

FİNANS YILDIZI KULLANIM KILAVUZU

EFT / HAVALE	5
Kayıt Giriş Gözlem:	5
Talimat Paketleri Gözlem:.....	10
Adres Defteri:.....	15
E-Faturadan EFT / Havale Oluşturma.....	20
DBS	20
DBS Fatura Giriş/Gözlem:	21
Kayıt Girişi:.....	22
Dosyadan Toplu Kayıt Yükle:	23
Talimat Paketi Hazırla:	23
Bayi Limit Bilgileri Listesi:	24
Paket İçeriğini Düzenle:.....	25
TEDARİKÇİ FİNANSMANI	26
TDF Fatura Giriş / Gözlem:.....	26
Kayıt Girişi:.....	27
Paket İçeriğini Düzenle:.....	28
Adres Defteri:.....	28
SÜREKLİ ÇEK BASIMI.....	30
Programın Avantajları	31
Adres Defteri:.....	32
Onay Bekleyen Çekler:	34
FİRMA ADMİN (ANA KULLANICI) İŞLEMLERİ:.....	36

- Dijital Köprü sayfasından giriş yapılır.

QNB Finansbank İnternet Şubesi - Google Chrome
internetsubesi.qnbfinsbank.com/Login/LoginPage.aspx?FromDK=true

QNB FINANSBANK **Dijital Köprü**

Müşteri / T.C. Kimlik Numaranız

FinansŞifreniz

[FinansŞifre Al / FinansŞifremi Unuttum](#)

Giriş

Dijital Köprü

• **Dijital Köprü müşterisi değilseniz, nasıl kullanmaya başlayabilirsiniz?**

- QNB Finansbank müşterisiyseniz Kurumsal İnternet Şubesi ve QNB Mobil için kullandığınız müşteri numaranızı ve FinansŞifrenizi girerek Dijital Köprü Platformu'na anında giriş yapabilirsiniz.
- QNB Finansbank müşterisi değilseniz, size en yakın QNB Finansbank şubesini ziyaret ederek veya 0850 222 00 35 numaralı Dijital Köprü Çözüm Merkezimizi arayarak müşteri numaranızı ve FinansŞifrenizi alabilir, ardından Dijital Köprü Platformu'na giriş yapabilirsiniz.

İçinizi geleceğe taşıyan Dijital Köprü Platformu hakkında detaylı bilgi almak için [tıklayınız](#).

Güvenliğiniz için

* FinansŞifreniz ve bankamız tarafından cep telefonunuza gönderilen tek kullanımlık şifreler yalnızca size özeldir, bankamız personeli dahil kimse ile paylaşmayınız. Detaylı bilgi ve güvenlik önerileri için lütfen [buraya](#) tıklayınız.

SECURE Her hakkı QNB Finansbank A.Ş. ye aittir. © 2023

[Yapabileceğiniz İşlemler](#) [Sıkça Sorulan Sorular](#) [Bize Ulaşın](#)

- Dijital Köprü ana sayfasında Finans Yıldızı uygulaması seçilerek giriş yapılır.

Dijital Köprü ☐ Hostal Kullan [İnternet Şubesi >](#)

Finans Yıldızı

Paket	Onay Bekleyen	Gönderime Hazır
Toplu Havale/EFT	16	28
Toplu Yabancı Para	1	0
DBS	0	0
Tedarikçi Finansmanı	0	0

[Uygulamayı Aç >](#)

QNB Finansbank

Vadesiz Mevduat	245.093.912,40 TL
Vadeli Mevduat	100.325,19 TL
Yatırım Araçları	0,00 TL

[İnternet Şubesi >](#)

Tüm Bankalar

TL	245.093.852,75 TL
USD	0,00 USD
EUR	3,31 EUR
XAU	0,00 XAU

[Uygulamayı Aç >](#)

QNB Finansbank Ajandam

PZT	SAL	ÇAR	PER	CUM	CMT	PZR
3	4	5	6	7	8	9

[Ajandamı Aç >](#)

Seçili gün için şu an görüntülenecek bir hatırlatmamız bulunmamaktadır.

[Detaylı Bilgi](#)

İletim nötr QNB Finansbank Dijital Kanallarımız artık iklim dostu!

[Detaylı Bilgi](#)

- Giriş yapıldıktan sonra Finans Yıldızı ana sayfası açılır. Girilmiş olan işlemler ilgili modülün takviminde gözlemlenebilir.

The screenshot shows the Finans Yıldızı dashboard. On the left is a sidebar with navigation icons. The main area is divided into two sections. The top section, titled 'TAKVİM' (Calendar), shows a calendar for July 2023. The calendar has columns for days of the week (PZT, SAL, ÇAR, PER, CUM, CMT, PZR) and rows for dates. The bottom section, titled 'BEKLEYEN İŞLEMLER' (Pending Transactions), shows a table of transactions. The table has columns for transaction type (EFT Havaile, Yabancı Para, Tedarikçi Finansmanı, Dış Fatura), date, amount, and a 'Gönder' (Send) button. The transactions are listed as follows:

EFT Havaile	Yabancı Para	Tedarikçi Finansmanı	Dış Fatura
21.06.2023 11:13	123.00		
21.06.2023 11:13	34.567.00		
21.06.2023 11:13	354.657.687.00		

Below the table, there is a 'KAMPANYA / DUYURU' (Campaign / Notice) section with the text 'Finans Yıldızı Kampanya Metni Deneme Damla'.

- Onay bekleyen veya bankaya gönderime hazır paketler, bekleyen işlemler bölümünde gösterilir.

This screenshot is identical to the one above, but with a green rectangular box highlighting the 'BEKLEYEN İŞLEMLER' (Pending Transactions) section. This section contains the table of transactions and the 'KAMPANYA / DUYURU' (Campaign / Notice) section.

Menü açılır. Finans Yıldızı Uygulamasında 5 modül mevcuttur;

- EFT /Havale
- Yabancı Para Transferi
- DBS Fatura
- Tedarikçi Finansmanı
- Sürekli Çek Basımı (Continuous Çek)
- Admin İşlemleri

Not: Ana ekranda sadece sözleşmesi imzalanmış olan ürünlere ait işlem menüleri bulunur. Finans Yıldızı ekranında sol taraftaki dinamik menüden, firma özelinde tanımlanmış ürünlere ulaşılır.

The screenshot shows the Finans Yıldızı application interface. The left sidebar is highlighted with a green border and contains a menu with the following items: Anasayfa, EFT / Havale, Yabancı Para Transferi, DBS Fatura, Tedarikçi Finansmanı, Sürekli Çek Basımı, Admin İşlemleri, and Çıkış. The main area displays a calendar for June 2023 with a grid of dates. The right sidebar shows 'BEKLEYEN İŞLEMLER' (Pending Transactions) with a table of transactions and a 'KAMPANYA / DUYURU' (Campaign / Notice) section.

EFT/Havale	Yabancı Para	Tedarikçi Finansmanı	DBS Fatura
21.06.2023 11:13	123,00	Gönder	
21.06.2023 11:13	34.567,00	Gönder	
21.06.2023 11:13	354.657.687,00	Gönder	

KAMPANYA / DUYURU
Finans Yıldızı Kampanya Metri Deneme Damla

EFT / HAVALE

- EFT/Havale modülü altında **Kayıt Giriş/Gözlem, Talimat Paketleri Gözlem, Adres Defteri ve E-Faturadan EFT/Havale oluşturma** seçenekleri bulunur.

Finans Yıldızı

Son Başarılı Giriş: 18/08/2023 - 10:45
Son Başarısız Giriş: 18/07/2023 - 09:52

Dijital Kâğıdı >

Ara

Yabancı Para Transferi

DBS Fatura

Tedarikçi Finansmanı

Sınırlı Çık Basmı

Admin İşlemleri

Çıkış

Yabancı Para

Tedarikçi Finansmanı

DBS Fatura

SAL

ÇAR

PER

CUM

CMT

PZR

1

2

3

4

5

6

7

8

9

10

11

12

13

14

15

16

17

18

19

20

21

22

23

24

25

26

27

28

29

30

31

1

2

3

BEKLEYEN İŞLEMLER

EFT/Havale

Yabancı Para

Tedarikçi Finansmanı

DBS Fatura

Bekleyen işleminiz bulunmamaktadır.

KAMPANYA / DUYURU

Finans Yıldızı Kampanya Metni Deneme Damla

QNB Finansbank Dijital Kanallarımız artık kâğıt dışıdır

Detaylı Bilgi

Kayıt Giriş Gözlem:

- EFT/Havale işlem girişleri için iki seçenek bulunur.
 - Kayıt Ekle: Tekil işlemler Kayıt Ekle butonu ile eklenebilir.
 - Dosyadan Yükle: Excel şablonu indirilerek toplu kayıt yükleme yapılabilir.

Kayıt Ekleye tıklanır →

Finans Yıldızı

Son Başarılı Giriş: 05/07/2023 - 14:15
Son Başarısız Giriş:

Dijital Kâğıdı >

EFT / Havale Giriş ve Talimat Listesi

Talimat Arama

İşlem Ara

Alici

Görünüm Tarihi: 5 Haziran - 5 Temmuz 2023

Daha Fazla Filtre

Kayıt Ekle

Dosyadan Yükle

Paket Hazırla

ÇIKIŞ HESAP	ALICI & ALICI HESAP BİLGİLERİ	GÖRME BİLGİLERİ	OLUŞTURMA BİLGİLERİ	İŞLEM & FATURA BİLGİLERİ	AÇIKLAMA
TRIS30011100000000048619252 048619252	Türkan Aslan TÜRKİYE HALK BANKASI A.Ş. TR120001200910100001010029	1.212,00 Türk Lirası	05.07.2023 TESTAD10000014 TESTSCHAD10000014	05.07.2023 Para Transferi Manuel	test açıklama
TRIS30011100000000048619252 048619252	alici unvanı CTİBANK A.Ş. TR740009200000000000022222	123.123,00 Türk Lirası	05.07.2023 TESTAD10000014 TESTSCHAD10000014	05.07.2023 Para Transferi Manuel	test açıklama
TRIS30011100000000048619252 048619252	alici unvanı CTİBANK A.Ş. TR740009200000000000022222	123.123,00 Türk Lirası	05.07.2023 TESTAD10000014 TESTSCHAD10000014	05.07.2023 Para Transferi Manuel	test açıklama
TRIS30011100000000048619252 048619252	Türkan Aslan TÜRKİYE HALK BANKASI A.Ş. TR120001200910100001010029	1.212,00 Türk Lirası	05.07.2023 TESTAD10000014 TESTSCHAD10000014	05.07.2023 Para Transferi Manuel	test açıklama
TRIS30011100000000048619252 048619252	alici unvanı CTİBANK A.Ş. TR740009200000000000022222	123.123,00 Türk Lirası	05.07.2023 TESTAD10000014 TESTSCHAD10000014	05.07.2023 Para Transferi Manuel	test açıklama

0 / 11 kayıt

Excel'e Çıktı

Finans Yıldızı

Son Başarılı Giriş: 18/08/2023 - 10:55
Son Başarısız Giriş: [Dijital Kâpru](#)

EFT / Havale Giriş ve Talimat Listesi

Talimat Arama
İşlem Ara

[Kayıt Ekle](#) [Dosyadan Yükle](#) [Paket Hazırla](#)

☐ ÇIKIŞ HESAP ☐ ALICI & ALICI HESAP BİLGİLERİ

☐ TR530011100000000048619252 ☐ Havale uyarısı
QNB FINANSBANK A.Ş.
TR5600111000000000190002

Kayıt Giriş

[Kayıtlı Alıcıya](#) [Yeni Alıcıya](#)

Gönderici Çıkış Hesabı * [Çıkış Hesabı Seçiniz](#)

Alıcı Hesabı * [Alıcı Seçiniz](#)

İşlem Tutarı * [Tutar Giriniz](#)

Ödeme Türü * [Ödeme Türü Seçiniz](#)

İşlem Tarihi * [İşlem Tarihi Giriniz](#)

Açıklama [Açıklama Giriniz \(Opsiyonel\)](#)

[Temizle](#) [Kaydet ve Yeni Ekle](#) [Kaydet ve Çık](#)

0 / 1 kayıt

[Excel'e Çıkart](#)

İŞLEM & FATURA BİLGİLERİ

27.07.2023
Para Transferi
Manuel

AÇIKLAMA

havale başarıyla case hafta sonu işlem tarihi

- Önceden adres defterine kaydedilmiş alıcılar arasından seçim yapıldığında alıcı bilgileri otomatik gelir. Doldurulması gereken alanlar girilerek kaydedilir.

Finans Yıldızı

Son Başarılı Giriş: 18/08/2023 - 10:55
Son Başarısız Giriş: [Dijital Kâpru](#)

EFT / Havale Giriş ve Talimat Listesi

Talimat Arama
İşlem Ara

[Kayıt Ekle](#) [Dosyadan Yükle](#) [Paket Hazırla](#)

☐ ÇIKIŞ HESAP ☐ ALICI & ALICI HESAP BİLGİLERİ

☐ TR530011100000000048619252 ☐ Havale uyarısı
QNB FINANSBANK A.Ş.
TR5600111000000000190002

Kayıt Giriş

[Kayıtlı Alıcıya](#) [Yeni Alıcıya](#)

Gönderici Çıkış Hesabı * [TR530011100000000048619252 - Türk Lirası](#)

Alıcı Hesabı * [QNB TL başanlı-TESTSOYAD2000269](#)

Ünvan [TESTSOYAD2000269](#)

IBAN/Hesap Numarası [TR60001110000000001900046](#)

Şube Kodu [90001 - undefined](#)

Banka Kodu [0111 - QNB FINANSBANK A.Ş.](#)

Hesap Adı [hesap numuzum](#)

Alıcı Referansı [QNB TL başanlı](#)

İşlem Tutarı * [Tutar Giriniz](#)

Ödeme Türü * [Ödeme Türü Seçiniz](#)

İşlem Tarihi * [İşlem Tarihi Giriniz](#)

Açıklama [Açıklama Giriniz \(Opsiyonel\)](#)

[Temizle](#) [Kaydet ve Yeni Ekle](#) [Kaydet ve Çık](#)

0 / 1 kayıt

[Excel'e Çıkart](#)

İŞLEM & FATURA BİLGİLERİ

27.07.2023
Para Transferi
Manuel

AÇIKLAMA

havale başarıyla case hafta sonu işlem tarihi

- Yeni alıcıya seçeneği ile kayıtlı olmayan yeni bir alıcı için bilgiler girilerek kayıt kaydedilir.

Dosyadan Yükle tıklanır→

Finans Yıldızı

Son Başarılı Giriş: 05/07/2023 - 14:15
Son Başarısız Giriş: [Dijital Köprü](#)

EFT / Havale Giriş ve Talimat Listesi

Talimat Arama
İşlem Ara

[+ Kayıt Ekle](#) [Dosyadan Yükle](#) Paket Hazırla

☐ ÇIKIŞ HESAP

ALICI & ALICI HESAP BİLGİLERİ	
<input type="checkbox"/> TR530011100000000048619252 048619252	Türkan Aslan TÜRKİYE HALK BANKASI A.Ş. TR12000120091010000101002
<input type="checkbox"/> TR530011100000000048619252 048619252	alıcı unvanı CTİBANK A.Ş. TR740009200000000000002222
<input type="checkbox"/> TR530011100000000048619252 048619252	alıcı unvanı CTİBANK A.Ş. TR740009200000000000002222
<input type="checkbox"/> TR530011100000000048619252 048619252	Türkan Aslan TÜRKİYE HALK BANKASI A.Ş. TR12000120091010000101002
<input type="checkbox"/> TR530011100000000048619252 048619252	alıcı unvanı CTİBANK A.Ş. TR740009200000000000002222

0 / 11 kayıt

Kayıt Giriş

Kayıtlı Alıcıya Yeni Alıcıya

Gönderici Çıkış Hesabı * Çıkış Hesabı Seçiniz

Alıcı Unvanı * Alıcı Unvanını Giriniz

Hesap Bilgisi Türü IBAN

Alıcı IBAN * IBAN Giriniz

İşlem Tutarı * Tutar Giriniz

Ödeme Türü * Ödeme Türü Seçiniz

İşlem Tarihi * İşlem Tarihi Giriniz

TCKN/VKN TCKN/VKN Giriniz (Opsiyonel)

Vergi Dairesi Vergi Dairesi Giriniz (Opsiyonel)

Email Email Giriniz (Opsiyonel)

[Temizle](#) [Kaydet ve Yeni Ekle](#) [Kaydet ve Çık](#)

İŞLEM & FATURA BİLGİLERİ

İŞLEM & FATURA BİLGİLERİ	AÇIKLAMA
05.07.2023 Para Transferi Manuel	test açıklama
05.07.2023 Para Transferi Manuel	test açıklama
05.07.2023 Para Transferi Manuel	test açıklama
05.07.2023 Para Transferi Manuel	test açıklama
05.07.2023 Para Transferi Manuel	test açıklama
05.07.2023	

[Excel'e Çıkart](#)

Finans Yıldızı

Son Başarılı Giriş: 18/08/2023 - 10:55

Son Başarısız Giriş: [Dijital Köprü](#)

EFT / Havale Giriş ve Talimat Listesi

Talimat Arama

İşlem Ara

Alıcı

Okutma Tarihi

1 Haziran - 18 Ağustos 2023

Daha Fazla Filtre

Kayıt Ekle

Dosyadan Yükle

Paket Hazırla

<input type="checkbox"/> ÇIKIŞ HESAP	ALICI & ALICI HESAP BİLGİLERİ	ÖDEME BİLGİLERİ	OLUŞTURMA BİLGİLERİ	İŞLEM & FATURA BİLGİLERİ	AÇIKLAMA
<input type="checkbox"/> TR530011100000000048619252	Havale unvanı QNB FİNANSBANK A.Ş. TR56001110000000001900021	152.26 Türk Lirası	22.07.2023 TESTAD43695534 TESTSOYAD43695534	27.07.2023 Para Transferi Manuel	havale başarısız case hafta sonu işlem tarihi
<input type="checkbox"/> TR530011100000000048619252 048619252	Mertcan Tuna A.Ş. TÜRKİYE GARANTİ BANKASI A.Ş. TR400006294313983144917467	222.00 Türk Lirası	05.07.2023 TESTAD43695534 TESTSOYAD43695534	05.07.2023 Para Transferi Manuel	TEST
<input type="checkbox"/> TR530011100000000048619252 048619252	Kaan Okay A.Ş. TÜRKİYE GARANTİ BANKASI A.Ş. TR400006294313983144917467	123.00 Türk Lirası	05.07.2023 TESTAD43695534 TESTSOYAD43695534	05.07.2023 Para Transferi Manuel	TEST
<input type="checkbox"/> TR530011100000000048619252 048619252	Türkan Aslan TÜRKİYE HALK BANKASI A.Ş. TR12000120091010000101002	1.212.00 Türk Lirası	05.07.2023 TESTAD43695534 TESTSOYAD43695534	05.07.2023 Para Transferi Manuel	test açıklama
<input type="checkbox"/> TR530011100000000048619252 048619252	alıcı unvanı CTİBANK A.Ş. TR7400092000000000000022222	123.123.00 Türk Lirası	05.07.2023 TESTAD43695534 TESTSOYAD43695534	05.07.2023 Para Transferi Manuel	test açıklama

0 / 14 kayıt

Excel'e Çıkart

- Buton tıklanarak toplu kayıt dosyasının yüklenebilmesi için şablon indirilir. Şablon doldurularak bilgisayara kaydedilir.
- Yükleme alanına tıklanarak oluşturulan şablon Finans Yıldızına yüklenir.

Finans Yıldızı

Son Başarılı Giriş: 05/07/2023 - 14:15
Son Başarısız Giriş:

Dijital Köprü >

← Dosyadan Toplu Paket Yükle

Şablon Seçimi: Finans Yıldızı EFT/Havale Şablonu

Yeni Şablon

Dosyanızı sürükleyin veya dosyadan seçmek için tıklayın

Maksimum 1000 adet kayıt ekleyebilirsiniz

- Dosya yüklendikten sonra dosya içerisindeki kayıtlar listelenir.

Finans Yıldızı

Son Başarılı Giriş: 05/07/2023 - 14:15
Son Başarısız Giriş:

Dijital Köprü >

← Dosyadan Toplu Paket Yükle

Şablon Seçimi: Finans Yıldızı EFT/Havale Şablonu

Finans Yıldızı EFT_Havale Şablonu (10).xlsx

Talimatları Karşıla Paket Hazırla

Gönderici Çıkış Hesabı:

MÜŞTERİ UNVANI (2)	IBAN (2)	HESAP NUMARASI	TUTAR (2)	İŞLEM TARİHİ (2)	BANKA KODU	ŞUBE KODU	DÖVİZ KODU (2)
<input type="checkbox"/> Kaan Okay A.Ş.	TR40000629431398314491		123	Bugün			Türk Lirası
<input type="checkbox"/> Mertcan Tuna A.Ş.	TR40000629431398314491		222	Bugün			Türk Lirası
<input type="checkbox"/> Hüseyin Kaan Okumuş	TR40000629431398314491		333	Bugün			Türk Lirası
<input type="checkbox"/> Ceren Pınar	TR40000629431398314491		234	Bugün			Türk Lirası
<input type="checkbox"/> İzol Haliloğlu	TR40000629431398314491		1111	Bugün			Türk Lirası

- İstenilen talimatlar seçilerek talimatları kaydet butonu ile talimatlar kaydedilebilir. Seçilen kayıtlar için Paket Hazırla seçeneği ile talimat paketi oluşturulabilir.

Kayıtlar seçilir→

- Girilen kayıtlar seçilerek, talimat paketi hazırlanır.

Finans Yıldızı

Son Başarılı Giriş: 18/08/2023 - 10:55
Son Başarısız Giriş:

Dijital Kâğıt >

EFT / Havale Giriş ve Talimat Listesi

Talimat Arama

İşlem Ara

Alıcı

Oluplama Tarihi
1 Haziran - 18 Ağustos 2023

Daha Fazla Filtre

Kayıt Ekle Dondurulan Yıkla Paket Hazırla

ÇIKIŞ HESAP	ALICI & ALICI HESAP BİLGİLERİ	ÖDEME BİLGİLERİ	OLUŞTURMA BİLGİLERİ	İŞLEM & FATURA BİLGİLERİ	AÇIKLAMA
<input checked="" type="checkbox"/> TR530011100000000048619252	Havale unvan QNB FİNANSBANK A.Ş. TR56001110000000001900021	152.26 Türk Lirası	22.07.2023 TESTAD43695534 TESTSOYAD43695534	27.07.2023 Para Transferi Manuel	havale başarsız case hafta sonu işlem tarihi
<input checked="" type="checkbox"/> TR530011100000000048619252	Mertcan Tuna A.Ş. TÜRKİYE GARANTİ BANKASI A.Ş. TR400006294313983144917467	222.00 Türk Lirası	05.07.2023 TESTAD43695534 TESTSOYAD43695534	05.07.2023 Para Transferi Manuel	TEST
<input checked="" type="checkbox"/> TR530011100000000048619252	Kaan Okay A.Ş. TÜRKİYE GARANTİ BANKASI A.Ş. TR400006294313983144917467	123.00 Türk Lirası	05.07.2023 TESTAD43695534 TESTSOYAD43695534	05.07.2023 Para Transferi Manuel	TEST
<input type="checkbox"/> TR530011100000000048619252	Türkan Aslan TÜRKİYE HALK BANKASI A.Ş. TR120001200910100001010029	1.212.00 Türk Lirası	05.07.2023 TESTAD43695534 TESTSOYAD43695534	05.07.2023 Para Transferi Manuel	test açıklama
<input type="checkbox"/> TR530011100000000048619252	alıcı unvan CITIBANK A.Ş. TR7400092000000000000222222	123.123.00 Türk Lirası	05.07.2023 TESTAD43695534 TESTSOYAD43695534	05.07.2023 Para Transferi Manuel	test açıklama

3 / 14 kayıt

Excel'e Çıkart

- Paket hazırla seçeneği tıklandıktan sonra açılan bildirimde paket adı değiştirilebilir.

Finans Yıldızı

Son Başarılı Giriş: 18/08/2023 - 10:55
Son Başarısız Giriş:

Dijital Kâğıt >

EFT / Havale Giriş ve Talimat Listesi

Talimat Arama

İşlem Ara

Alıcı

Oluplama Tarihi
1 Haziran - 18 Ağustos 2023

Daha Fazla Filtre

Kayıt Ekle Dondurulan Yıkla Paket Hazırla

İşleminiz başarı ile gerçekleştirildi.

Seçtiğiniz 3 adet kayıt pakete haline getirilmiştir. Paketiniz aşağıdaki varsayılan isim ile kaydedilecektir. Dilerseniz paketinizi kolaylıkla takip edebilmek için yeni isim verebilirsiniz.

Paket adı
18.08.2023-11:16

Paketinizin güncel durumunu gözlemlemek için Menü > EFT/ Havale > Gözlem adımıyla izleyebilirsiniz. 18.08.2023-11:16

Paket Gözleme Git Kaydet

ÇIKIŞ HESAP	ALICI & ALICI HESAP BİLGİLERİ	ÖDEME BİLGİLERİ	OLUŞTURMA BİLGİLERİ	İŞLEM & FATURA BİLGİLERİ	AÇIKLAMA
<input checked="" type="checkbox"/> TR530011100000000048619252	Havale unvan QNB FİNANSBANK A.Ş. TR56001110000000001900021	152.26 Türk Lirası	22.07.2023 TESTAD43695534 TESTSOYAD43695534	18.08.2023 Para Transferi Manuel	Havale başarsız case hafta sonu işlem tarihi
<input checked="" type="checkbox"/> TR530011100000000048619252	Mertcan Tuna A.Ş. TÜRKİYE GARANTİ BANKASI A.Ş. TR400006294313983144917467	222.00 Türk Lirası	05.07.2023 TESTAD43695534 TESTSOYAD43695534	18.08.2023 Para Transferi Manuel	TEST
<input checked="" type="checkbox"/> TR530011100000000048619252	Kaan Okay A.Ş. TÜRKİYE GARANTİ BANKASI A.Ş. TR400006294313983144917467	123.00 Türk Lirası	05.07.2023 TESTAD43695534 TESTSOYAD43695534	18.08.2023 Para Transferi Manuel	TEST
<input type="checkbox"/> TR530011100000000048619252	Türkan Aslan TÜRKİYE HALK BANKASI A.Ş. TR120001200910100001010029	1.212.00 Türk Lirası	05.07.2023 TESTAD43695534 TESTSOYAD43695534	05.07.2023 Para Transferi Manuel	test açıklama
<input type="checkbox"/> TR530011100000000048619252	alıcı unvan CITIBANK A.Ş. TR7400092000000000000222222	123.123.00 Türk Lirası	05.07.2023 TESTAD43695534 TESTSOYAD43695534	05.07.2023 Para Transferi Manuel	test açıklama

3 / 14 kayıt

Excel'e Çıkart

Talimat Paketleri Gözlem:

- Paket oluşturulduktan sonra, talimat paketleri gözlem ekranından onaylama ve bankaya gönderme aksiyonları alınabilir.

Talimat Paketleri Gözlem tıklanır→

Finans Yıldızı

Son Başarılı Giriş: 18/08/2023 - 11:31
Son Başarısız Giriş:

Dijital Kâğıdı >

Ara

Anasayfa

EFT / Havaile

Kayıt Giriş / Gözetim

Talimat Paketleri Gözlem

Adres Çıktısı

E-Fatura/EFT Havaile Oluşturma

Yabancı Para Transferi

DİS Fatura

Tedarikçi Finansmanı

Sökümlü Çek Başlat

Admin İşlemleri

Çıkış

ve Talimat Listesi

Alıcı

Oluşturma Tarihi
1 Haziran - 18 Ağustos 2023

Daha Fazla Filtre

Yüklen Yükle

Paket Hazırla

	ALICI & ALICI HESAP BİLGİLERİ	ÖDEME BİLGİLERİ	OLUŞTURMA BİLGİLERİ	İŞLEM & FATURA BİLGİLERİ	AÇIKLAMA
30048619252	Türkan Aslan TÜRKİYE HALK BANKASI A.Ş. TR120001200910100001010029	1.212,00 Türk Lirası	05.07.2023 TESTAD10000035 TESTSOYAD10000035	05.07.2023 Para Transferi Manuel	test açıklama
30048619252	alıcı unvanı OTİBANK A.Ş. TR740009200000000000022222	123.123,00 Türk Lirası	05.07.2023 TESTAD10000035 TESTSOYAD10000035	05.07.2023 Para Transferi Manuel	test açıklama
30048619252	alıcı unvanı OTİBANK A.Ş. TR740009200000000000022222	123.123,00 Türk Lirası	05.07.2023 TESTAD10000035 TESTSOYAD10000035	05.07.2023 Para Transferi Manuel	test açıklama
30048619252	Türkan Aslan TÜRKİYE HALK BANKASI A.Ş. TR120001200910100001010029	1.212,00 Türk Lirası	05.07.2023 TESTAD10000035 TESTSOYAD10000035	05.07.2023 Para Transferi Manuel	test açıklama
30048619252	alıcı unvanı OTİBANK A.Ş. TR740009200000000000022222	123.123,00 Türk Lirası	05.07.2023 TESTAD10000035 TESTSOYAD10000035	05.07.2023 Para Transferi Manuel	test açıklama

Excel'e Çıktı

- Sekmelerden bankaya gönderilecekler, onayda bekleyenler, onaya gönderilenler ve bankaya gönderilenler gözlemlenebilir, onaylanabilir, gerçekleştirilmek üzere bankaya gönderilebilir.

Finans Yıldızı

Son Başarılı Giriş: 18/08/2023 - 11:31
Son Başarısız Giriş:

Dijital Kâğıdı >

Talimat Paketleri Gözlem

Bankaya Gönderilecekler

Onayda Bekleyenler

Onaya Gönderilenler

Bankaya Gönderilenler

Talimat Arama

İşlem Ara

Alıcı

Oluşturma Tarihi
18 Temmuz - 18 Ağustos 2023

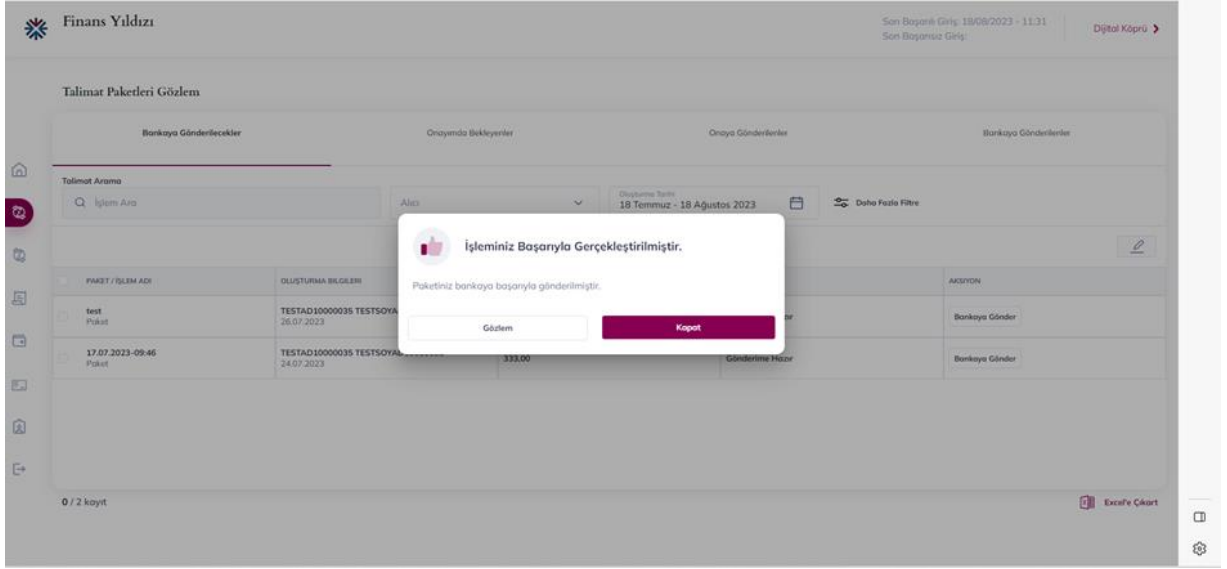
Daha Fazla Filtre

PAKET / İŞLEM ADI	OLUŞTURMA BİLGİLERİ	İŞLEM BİLGİLERİ	DURUM	AKSIYON
16.08.2023-11:40-vhe deneme Paket	TESTAD10000035 TESTSOYAD10000035 16.08.2023	79,00	Gönderime Hazır	Bankaya Gönder
05.07.2023-14:32 Paket	TESTAD10000035 TESTSOYAD10000035 16.08.2023	1.433,00	Gönderime Hazır	Bankaya Gönder
okçetesi Paket	TESTAD10000035 TESTSOYAD10000035 31.07.2023	14,53	Gönderime Hazır	Bankaya Gönder
test Paket	TESTAD10000035 TESTSOYAD10000035 26.07.2023	234,00	Gönderime Hazır	Bankaya Gönder
17.07.2023-09:46 Paket	TESTAD10000035 TESTSOYAD10000035 14.07.2023	333,00	Gönderime Hazır	Bankaya Gönder

0 / 5 kayıt

Excel'e Çıktı

- Bankaya gönder seçeneği ile talimat paketi gerçekleştirilmek üzere bankaya gönderilir.



Yurt içi para transferleri işlemlerinin oluşturulduğu modül aracılığı ile banka içi TL ve YP, yurt içi diğer bankalara ise TL para transfer işlemleri toplu olarak gerçekleştirilir.

Akış Süreci;

- “Kayıt Giriş/Gözlem” menüsünden “Kayıt Ekle” butonu tıklanarak zorunlu (Yıldızlı) alanlar doldurulup, kaydedilir. Aktarım Bilgisi; “Pakete *Bağlanmamış*” durumunda olur.
- İlgili kaydın sütunu seçilerek “Talimat Paketi Hazırla” butonu tıklanır. (Birden fazla kayıt seçilerek paket hazırlanabilir.)
- İlgili tutar onaya düşmesi gereken bir tutarsa EFT/Havale Ödeme “Onay Bekleyen Paketler” sekmesinden onaylanır.
- İlgili tutar onaya düşmesi gerekmeyen bir tutarsa Aktarım Bilgisi; “*Gönderime Hazır*” konuma gelir.
- “Talimat Paketleri Gözlem” statüsünden o satır seçilerek bankaya gönderilir.
- Aktarım Bilgisi ve Durumu; “Bankaya Gönderildi” statüsünde olup, ilgili onaylar tamamlandığında ödemeler gerçekleşir.

- Henüz pakete bağlanmamış kayıtlar listelenir. Kayıtlar seçilerek 'Paket Hazırla' Butonu ile talimat paketi hazırlama aksiyonu alınabilir.

Finans Yıldızı

Son Başarılı Giriş: 05/07/2023 - 14:15
Son Başarısız Giriş: [Dijital Köprü](#)

EFT / Havale Giriş ve Talimat Listesi

Talimat Arama: İşlem Ara Alıcı: Duruma Tarih: 5 Haziran - 5 Temmuz 2023 Daha Fazla Filtre

[Kayıt Ekle](#) [Dosyadan Yükle](#) Paket Hazırla

ÇIKIŞ HESAP	ALICI & ALICI HESAP BİLGİLERİ	ÖDEME BİLGİLERİ	OLUŞTURMA BİLGİLERİ	İŞLEM & FATURA BİLGİLERİ	AÇIKLAMA
TR530011100000000048619252 048619252	Türkan Atilan TÜRKİYE HALIK BANKASI A.Ş. TR120001200910100001010029	1.212,00 Türk Lirası	05.07.2023 TESTAD10000014 TESTSÖHAD10000014	05.07.2023 Para Transferi Manuel	test açıklama
TR530011100000000048619252 048619252	alici urvan CT18BANK A.Ş. TR7400092000000000000222222	123.123,00 Türk Lirası	05.07.2023 TESTAD10000014 TESTSÖHAD10000014	05.07.2023 Para Transferi Manuel	test açıklama
TR530011100000000048619252 048619252	alici urvan CT18BANK A.Ş. TR7400092000000000000222222	123.123,00 Türk Lirası	05.07.2023 TESTAD10000014 TESTSÖHAD10000014	05.07.2023 Para Transferi Manuel	test açıklama
TR530011100000000048619252 048619252	Türkan Atilan TÜRKİYE HALIK BANKASI A.Ş. TR120001200910100001010029	1.212,00 Türk Lirası	05.07.2023 TESTAD10000014 TESTSÖHAD10000014	05.07.2023 Para Transferi Manuel	test açıklama
TR530011100000000048619252 048619252	alici urvan CT18BANK A.Ş. TR7400092000000000000222222	123.123,00 Türk Lirası	05.07.2023 TESTAD10000014 TESTSÖHAD10000014	05.07.2023 Para Transferi Manuel	test açıklama

0 / 11 kayıt

[Excel'e Çıktır](#)

- Kayıt yükleme işlemi, 'Dosyadan Yükle' seçeneği ile yapılabilir. Şablon seçimi alanından standart şablon seçilerek indirme butonu ile indirilebilir.

Finans Yıldızı

Son Başarılı Giriş: 05/07/2023 - 14:15
Son Başarısız Giriş: [Dijital Köprü](#)

Dosyadan Toplu Paket Yükle

Şablon Seçimi: Finans Yıldızı EFT/Havale Şablonu [Yeni Şablon](#)

[Dosyanızı sürükleyin veya dosyadan seçmek için tıklayın](#)

Maksimum 1000 adet kayıt ekleyebilirsiniz

- İndirilen şablon doldurulup Finans Yıldızı'na yüklendikten sonra, Excel dosyası içerisindeki işlemler Finans Yıldızı ön yüzünde hazırlanır. İşlemleri seçerek, 'Talimatları Kaydet' veya 'Paket Hazırla' seçenekleri ile ilerlenir.
 - 'Talimatları Kaydet' seçeneği ile yüklenen işlemler, Kayıt Giriş/Gözlem ekranına gider.
 - 'Paket Hazırla' seçeneğiyle Excel dosyası ile yüklenen işlemler paket haline gelerek, firma onaylı çalışıyorsa onay veren kullanıcıların onayına düşer.
 - Hazırlanan paket 'Talimat Paketleri Gözlem' ekranından gözlemlenebilir.

Finans Yıldızı

Son Başarılı Giriş: 05/07/2023 - 14:15
Son Başarısız Giriş:

Dijital Kâğıdı >

← Dosyadan Toplu Paket Yükle

Şablon Seçimi: Finans Yıldızı EFT/Havale Şablonu

Finans Yıldızı EFT/Havale Şablonu (10).xlsx

Talimatları Kaydet Paket Hazırla

Gönderici Çıkış Hesabı:

MÜŞTERİ UNVANI (2)	IBAN (2)	HESAP NO/VARSA	TUTAR (2)	İŞLEM TARİHİ (2)	BANKA KODU	ŞUBE KODU	DÖVİZ KODU (2)
Kaan Okay A.Ş.	TR40000629431398314493		123	Bugün			Türk Lirası
Mertcan Tuna A.Ş.	TR40000629431398314493		222	Bugün			Türk Lirası
Hasan Kaan Okumay	TR40000629431398314493		333	Bugün			Türk Lirası
Ceren Pinar	TR40000629431398314493		234	Bugün			Türk Lirası
İzel Hatipoğlu	TR40000629431398314493		1111	Bugün			Türk Lirası

- İşlemler seçilerek paket hazırla butonu tıklandığında seçilen işlemler için bir talimat paketi hazırlanır ve işleminiz başarı ile gerçekleştirildi uyarısı gelir. Bu uyarı üzerinden 'Paket Adı' kısmı ile hazırlanan pakete isim verilebilir

Finans Yıldızı

Son Başarılı Giriş: 05/07/2023 - 14:15
Son Başarısız Giriş:

Dijital Kâğıdı >

EFT / Havale Giriş ve Talimat Listesi

Talimat Arama: İşlem Ara

Alici

Özetleme Tarihi: 5 Haziran - 5 Temmuz 2023

Daha Fazla Filtre

Kayıt Ekle Dosyadan Yükle Paket Hazırla

İŞLEM & FATURA BİLGİLERİ

AÇIKLAMA

İşleminiz başarı ile gerçekleştirildi.

Seçtiğiniz 2 adet kayıt paket haline getirilmiştir. Paketiniz aşağıdaki varsayılan isim ile kaydedilecektir. Dilerseniz paketinizi kolaylıkla takip edebilmek için yeni isim verebilirsiniz.

Paket Adı: 05.07.2023 - 14:32

Paketinizin güncel durumunu gözlemlemek için Menü > EFT/Havale > Gözlem adını tıklayabilirsiniz. 05.07.2023 - 14:32

Paket Gözleme Git Kapat

ÇIKIŞ HESAP	ALICI & ALICI HESAP BİLGİLERİ	İŞLEM & FATURA BİLGİLERİ	AÇIKLAMA
TRIS300111000000000048619252 048619252	İzel Hatipoğlu TÜRKİYE GARANTİ BANKASI A.Ş. TR4000062943139831449317467	05.07.2023 Para Transferi Manual	TEST
TRIS300111000000000048619252 048619252	Ceren Pinar TÜRKİYE GARANTİ BANKASI A.Ş. TR4000062943139831449317467	05.07.2023 Para Transferi Manual	TEST
TRIS300111000000000048619252 048619252	Hasan Kaan Okumay A.Ş. TÜRKİYE GARANTİ BANKASI A.Ş. TR4000062943139831449317467	05.07.2023 Para Transferi Manual	TEST
TRIS300111000000000048619252 048619252	Mertcan Tuna A.Ş. TÜRKİYE GARANTİ BANKASI A.Ş. TR4000062943139831449317467	05.07.2023 Para Transferi Manual	TEST
TRIS300111000000000048619252 048619252	Kaan Okay A.Ş. TÜRKİYE GARANTİ BANKASI A.Ş. TR4000062943139831449317467	05.07.2023 Para Transferi Manual	TEST
TRIS300111000000000048619252 048619252	Türkan Aydın	05.07.2023	

2 / 16 kayıt.

Excel'e Çıktır

- Onaylı çalışan firmalarda hazırlanan talimat paketi 'Talimat Paketleri Gözlem' ekranında 'Onaya Gönderilenler' kısmına gelir ve talimat paketi bu alandan gözlemlenebilir.
- Talimat paketi seçilerek sağ üst tarafta bulunan düzenleme seçeneği ile talimat paketi içerisindeki kayıtlar düzenlenebilir.

Finans Yıldızı

Son Başarılı Giriş: 05/07/2023 - 14:15
Son Başarısız Giriş: [Dijital Köprü](#)

Talimat Paketleri Gözlem

Borçkara Gönderilecekler Onayında Bekleyenler **Onaya Gönderilenler** Borçkara Gönderilenler

Talimat Arama

İşlem Ara Alıcı Oluşturma Tarihi: 5 Haziran - 5 Temmuz 2023 Daha Fazla Filtre

PAKET / İŞLEM ADI	OLUŞTURMA BİLGİLERİ	İŞLEM BİLGİLERİ	DURUM	AKTARILMA TARİHİ
07.06.2023-14:40 Paket	TESTAD10000014 TESTSOYAD10000014 07.06.2023	1.000,00	Onay Bekliyor	-

0 / 1 kayıt

[Excel'e Çıkart](#)

- Paket içeriği düzenleme ekranında talimat paketi içerisindeki düzenlenmek istenen işlem seçilerek sağ üstte bulunan düzenleme butonu ile işlem bilgileri düzenlenebilir.

Finans Yıldızı

Son Başarılı Giriş: 05/07/2023 - 14:15
Son Başarısız Giriş: [Dijital Köprü](#)

Paket İçeriği Düzenle

05.07.2023-14:32 İçerisi

[Yeni Kayıt Ekle](#) [Var Olan Kayıtlardan Ekle](#) [Paketten Çıkart](#) [Çıkış](#)

ÇIKIŞ HESAP	ALICI & ALICI HESAP BİLGİLERİ	ÖDEME BİLGİLERİ	OLUŞTURMA BİLGİLERİ	İŞLEM & FATURA BİLGİLERİ	AKTARIM BİLGİLERİ
TR530011100000000048619252 Türk Lirası	İzel Hallioğlu TÜRKİYE GARANTİ BANKASI A.Ş. TR4000006294313983144017467	1.111,00 Türk Lirası	05.07.2023 TESTAD10000014 TESTSOYAD10000014	05.07.2023 Para Transferi Manual	Gönderime Hazır -
TR530011100000000048619252 Türk Lirası	Ceren Pinar TÜRKİYE GARANTİ BANKASI A.Ş. TR4000006294313983144017467	234,00 Türk Lirası	05.07.2023 TESTAD10000014 TESTSOYAD10000014	05.07.2023 Para Transferi Manual	Gönderime Hazır -

0 / 2 kayıt

[Excel'e Çıkart](#)

- Düzenleme seçeneği ile işlem içerisindeki bilgiler revize edilebilir.

Adres Defteri:

- Detaylı arama seçeneği ile pakete bağlanmamış kayıtlar arasında filtreleme yapılabilir. Aranılan kayıtların bulunması için Alıcı, Banka Kodu, IBAN, Hesap Numarası ve Döviz cinsi gibi kriterler ile filtreleme yapılabilir.

- Alıcı Defteri alt menüsünde, düzenli transfer yapılacak olan alıcı kişiler kaydedilebilir. Yeni Ekle seçeneği ile yeni kullanıcı için zorunlu alanlar doldurularak alıcı defterine kaydedilir. Yeni talimat oluşturma sırasında alıcı, alıcı defterinde kayıtlı kişilerden seçilebilir.

Finans Yıldızı Son Başarılı Giriş: 05/07/2023 - 14:15 Son Başarısız Giriş: [Dijital Kâğıdı](#)

Adres Defteri

Alıcı Arama: İşlem Ara Alıcı: Oluşturma Tarihi: 5 Haziran - 5 Temmuz 2023

[Yeni Ekle](#) [Değiştiren Yükle](#)

ALICI REFERANSI	ALICI & ALICI HESAP BİLGİLERİ	ALICI TCNO & E-POSTA	HESAP ÖZELLİKLERİ	OLUŞTURMA BİLGİLERİ
<input type="checkbox"/> Farklı İban	Farklı ref nolu unvanlı dışardan QNB FİNANSBANK A.Ş. TR800011100000000001900096		Türk Lirası	22.06.2023 TESTAD10000014 TESTSOYAD10000014
<input type="checkbox"/> Aynı İban	Farklı alıcı unvanlı aynı İban QNB FİNANSBANK A.Ş. TR800011100000000001900074		Türk Lirası	22.06.2023 TESTAD10000014 TESTSOYAD10000014
<input type="checkbox"/> alıcı qnb hesap no usd2	alıcı qnb hesap no usd QNB FİNANSBANK A.Ş. TR800011100000000001900074		Türk Lirası	22.06.2023 TESTAD10000014 TESTSOYAD10000014
<input type="checkbox"/> alıcı qnb hesap no usd	QNB hesap nolu unvan QNB FİNANSBANK A.Ş. 0005400058		Amerikan Doları	19.06.2023 TESTAD10000014 TESTSOYAD10000014
<input type="checkbox"/> USD QNB no	USD QNB QNB FİNANSBANK A.Ş. TR800011100000000005400063		Amerikan Doları	19.06.2023 TESTAD10000014 TESTSOYAD10000014
	2352			

0 / 17 kayıt [Excel'e Çıkart](#)

- 'Yeni Ekle' butonu ile yeni kullanıcı için zorunlu alanlar doldurularak alıcı defterine kaydedilir. Bu alanda zorunlu ve zorunlu olmayan alanlar bulunmaktadır. Alıcı kaydetme işlemi için zorunlu alanların tamamının doldurulması gerekmektedir.

Finans Yıldızı Son Başarılı Giriş: 05/07/2023 - 14:15 Son Başarısız Giriş: [Dijital Kâğıdı](#)

Adres Defteri

Alıcı Arama: İşlem Ara Alıcı: Oluşturma Tarihi: 5 Haziran - 5 Temmuz 2023

[Yeni Ekle](#) [Değiştiren Yükle](#)

Adres Defteri Yeni Giriş

Alıcı Referans *

Alıcı Unvan *

TCNO/VKN

Vergi Dairesi

E-mail

Hesap Bilgisi Türü

IBAN *

Hesap Adı

Döviz Cinsi *

0 / 17 kayıt [Excel'e Çıkart](#)

- Alıcı Defteri'ne kayıt eklemek için excel dosyası ile toplu olarak kayıt eklenebilir. Şablon seçimi alanında standart şablon seçilip indirilir. Sonrasında içeriği alıcı bilgileri ile doldurularak Finans Yıldızı'na yüklenebilir.

Finans Yıldızı

Son Başarılı Giriş: 05/07/2023 - 14:15
Son Başarısız Giriş:

Dijital Kâğıdı >

← Dosyadan Toplu Kayıt Yükle

Şablon Seçimi

VHE Adres Defteri Finans Yıldızı Şablonu

VHE Adres Defteri Finans Yıldızı Şablonu

Yeni Şablon

Dosyanızı sürükleyin veya dosyadan seçmek için tıklayın

Maksimum 1000 adet kayıt ekleyebilirsiniz

- Onaylı çalışan firmalarda onay veren kullanıcının onayına düşen işlemler 'Talimat Paketleri Gözlem' ekranında 'Onayımnda Bekleyenler' seçeneği altında gözlemlenebilir. Bu kısımda talimat paketine onay/red verilebilir aynı zamanda paket içeriği gözlemlenebilir.

Finans Yıldızı

Son Başarılı Giriş: 05/07/2023 - 14:15
Son Başarısız Giriş:

Dijital Kâğıdı >

Talimat Paketleri Gözlem

Bankaya Gönderilecekler

Onayımnda Bekleyenler

Onaya Gönderilenler

Bankaya Gönderilenler

Talimat Arama

İşlem Ara

Alıcı

Oluşturma Tarihi: 5 Haziran - 5 Temmuz 2023

Daha Fazla Filtre

PAKET / İŞLEM ADI	OLUŞTURMA BİLGİLERİ	İŞLEM BİLGİLERİ	DURUM	AKSİYON
mt2 Paket	TESTAD10000014 TESTSOYAD10000014 06.06.2023	\$55.555,00	Onay Bekliyor	

0 / 1 kayıt

Excel'e Çıkart

- Onay süreci tamamlanan bankaya gönderilmeye hazır olan talimat paketleri 'Talimat Paketleri Gözlem' Ekranında, 'Bankaya Gönderilecekler' seçeneği altında gözlemlenebilir. Bankaya gönderilmek istenen paketler seçilerek sağ tarafta bulunan 'Bankaya Gönder' butonu ile bankaya gönderilebilir.

Finans Yıldızı

Son Başarılı Giriş: 05/07/2023 - 14:15
Son Başarısız Giriş:

Dijital Kâprü >

Talimat Paketleri Gözlem

Bankaya Gönderilecekler Onayında Bekleyenler Onaya Gönderilenler Bankaya Gönderilenler

Talimat Arama

İşlem Ara Alıcı Oluşturma Tarihi: 5 Haziran - 5 Temmuz 2023 Daha Fazla Filtre

PAKET / İŞLEM ADI	OLUŞTURMA BİLGİLERİ	İŞLEM BİLGİLERİ	DURUM	AKSİYON
05.07.2023-14:32 Paket	TESTAD10000014 TESTSOYAD10000014 05.07.2023	1.345,00	Gönderime Hazır	Bankaya Gönder
21.06.2023-11:13 Paket	TESTAD10000014 TESTSOYAD10000014 21.06.2023	123,00	Gönderime Hazır	Bankaya Gönder
21.06.2023-11:13 Paket	TESTAD10000014 TESTSOYAD10000014 21.06.2023	34.567,00	Gönderime Hazır	Bankaya Gönder
21.06.2023-11:13 Paket	TESTAD10000014 TESTSOYAD10000014 21.06.2023	354.657.687,00	Gönderime Hazır	Bankaya Gönder
21.06.2023-11:13 Paket	TESTAD10000014 TESTSOYAD10000014 21.06.2023	1.235,36	Gönderime Hazır	Bankaya Gönder

0 / 12 kayıt

Excel'e Çıkart

- 'Talimat Paketleri Gözlem' Ekranında 'Bankaya Gönderilecekler' seçeneği altındaki paketler için, istenilen paket seçilerek 'Yazılı Talimat Oluştur' seçeneği ile seçilen paketler için yazılı talimat oluşturulabilir.

Finans Yıldızı

Son Başarılı Giriş: 05/07/2023 - 14:15
Son Başarısız Giriş:

Dijital Kâprü >

Talimat Paketleri Gözlem

Bankaya Gönderilecekler Onayında Bekleyenler Onaya Gönderilenler Bankaya Gönderilenler

Talimat Arama

İşlem Ara Alıcı Oluşturma Tarihi: 5 Haziran - 5 Temmuz 2023 Daha Fazla Filtre

Bankaya Gönder Paketi Geri Çık Yazılı Talimat Oluştur

Excel İndir Zip İndir

PAKET / İŞLEM ADI	OLUŞTURMA BİLGİLERİ	İŞLEM BİLGİLERİ	DURUM	AKSİYON
05.07.2023-14:32 Paket	TESTAD10000014 TESTSOYAD10000014 05.07.2023	1.345,00	Gönderime Hazır	Bankaya Gönder
21.06.2023-11:13 Paket	TESTAD10000014 TESTSOYAD10000014 21.06.2023	123,00	Gönderime Hazır	Bankaya Gönder
21.06.2023-11:13 Paket	TESTAD10000014 TESTSOYAD10000014 21.06.2023	34.567,00	Gönderime Hazır	Bankaya Gönder
21.06.2023-11:13 Paket	TESTAD10000014 TESTSOYAD10000014 21.06.2023	354.657.687,00	Gönderime Hazır	Bankaya Gönder
21.06.2023-11:13 Paket	TESTAD10000014 TESTSOYAD10000014 21.06.2023	1.235,36	Gönderime Hazır	Bankaya Gönder

1 / 12 kayıt

Excel'e Çıkart

File Home Insert Page Layout Formulas Data Review View Help																											
Clipboard Font Alignment Number Styles Cells Editing																											
A1																											
1																											
2																											
3																											
4																											
5																											
6																											
7																											
8																											
9																											
10																											
11																											
12																											
13																											
14																											
15																											
16																											
17																											
18																											
19																											
20																											
21																											
22																											
23																											
24																											
25																											
26																											
27																											
28																											
29																											
30																											
31																											
32																											
33																											
34																											
35																											
36																											

- Bankaya gönderilmiş olan paketler 'Talimat Paketleri Gözlem' ekranında 'Bankaya Gönderilenler' seçeneği altında gözlemlenebilir.

Finans Yıldızı

Son Başarılı Giriş: 05/07/2023 - 14:15

Son Başarısız Giriş:

Dijital Kâğıdı

Talimat Paketleri Gözlem

Bankaya Gönderilecekler

Onayında Bekleyenler

Onaya Gönderilenler

Bankaya Gönderilenler

Talimat Arama

İşlem Ara

Alıcı

Oluşturma Tarihi

5 Haziran - 5 Temmuz 2023

Daha Fazla Filtre

PAKET / İŞLEM ADI	OLUŞTURMA BİLGİLERİ	İŞLEM BİLGİLERİ	DURUM	AKTARILMA TARİHİ
19.06.2023-10:19-havale hafta sonu ve tatil günü Paketi	TESTAD10000014 TESTSOYAD10000014 19.06.2023	24.61	Bankaya Gönderildi	19.06.2023
13.06.2023-09:49 Paketi	TESTAD10000014 TESTSOYAD10000014 13.06.2023	87.654,00	Bankaya Gönderildi	13.06.2023
06.06.2023-16:49 Paketi	TESTAD10000014 TESTSOYAD10000014 06.06.2023	345.345,00	Bankaya Gönderildi	06.06.2023
Hesaba transfer 50 mio Paketi	TESTAD10000014 TESTSOYAD10000014 06.06.2023	50.000.000,00	Bankaya Gönderildi	06.06.2023

0 / 4 kayıt

Excel'e Çıkart

E-Faturadan EFT / Havale Oluřturma

- Yurt ii e-fatura deme iřlemlerinin oluřturulduėu modldr. Bu modl aracılıėı ile TL e-fatura deme iřlemleri toplu olarak gerekleřtirilir.
- ıkıř hesabı alanından demelerin ıkacaėı hesap numarası seilir. ıkıř hesap ile alıcıya ait hesabın aynı dviz cinsinden olmasına dikkat edilmelidir.
- Arama kriterleri yardımıyla demesi gerekleřtirilecek e-fatura ya da e-faturalar ekrana getirilir.

Finans Yıldızı

Son Baėarılı Giriř: 05/07/2023 - 14:15
Son Baėarısız Giriř: Digital Kp

E-Faturadan EFT/Havale Oluřturma

Talimat Arama

Q Fatura Ana

Alocaėlı TCNO/VNO

Fatura Tarih Aralıėı: 5 Haziran - 5 Temmuz 2023

Daha Fazla Filtre

Talimatı Kopyala

Paket Hazırla

Gnderici ıkıř Hesabı

TR5300110000000048619252 - Trk Lirası

Excel'e Dkrt

ALACAKLI BİLGİLERİ	FATURA BİLGİLERİ	ALICI	TUTAR BİLGİLERİ	FATURA VADE TARİHİ	İřLEM VADE TARİHİ	DEMİ YERİ	AILAMA
3250566851 İsmir Doėalpař Doėalpař Ticaret ve Taahht A.ř.	İFN2023000212006 22.06.2023	-	1.262,22 Trk Lirası	01.01.0001	-	-	
6220691772 İsmir Doėalpař Doėalpař Ticaret ve Taahht A.ř.	İFN2023000211999 22.06.2023	-	1.377,42 Trk Lirası	01.01.0001	-	-	

0 / 2 kayıt

Excel'e Dkrt

DBS

Bu modl ile;

- DBS kapsamındaki bayi faturaları bankaya gnderilebilir
- Bankaya iletilen faturaların ykleme akıbeti ve tahsilat bilgileri takip edilebilir
- Bayilerin limit/risk bilgileri gzlemlenebilir.

Yeni eklenen bayiler ve limit risk bilgileri her gn gncellenmektedir.

Akış Sreci;

- “DBS Fatura Giriř /Gzlem” mensnden “Yeni Ekle” butonu tıklanarak zorunlu (yıldızlı) alanlar doldurulup, kaydedilir. Aktarım Bilgisi; “Pakete Baėlanmamıř” durumunda olur.
- İlgili kaydın stn seilerek “Talimat Paketi Hazırla” butonu tıklanır. (Birden fazla kayıt seilerek paket hazırlanabilir.)
- İlgili tutar onaya dřmesi gereken bir tutarsa Aktarım Bilgisi; Finans Yıldızı’nda “Onay Bekliyor” statsnde olur ve “DBS Fatura Onay Bekleyen Paketler” sekmesinden ilgili satır seilerek “Onayla” butonu tıklanarak onaylanır.
- İlgili tutar onaya dřmesi gerekmeyen bir tutarsa, Aktarım Bilgisi “Gnderime Hazır” konuma gelir.
- DBS Fatura Talimat Paket Listesinden o satır seilerek “Bankaya Gnder” butonu tıklanarak girilmiř DBS faturaları bankaya gnderilir.

Finans Yıldızı

Son Başarılı Giriş: 11/12/2023 - 10:18
Son Başarısız Giriş: 11/12/2023 - 10:13

Dijital Kâğıdı >

EFTHavale Yabancı Para Tedarikçi Finansmanı DBS Future

Arma

Anasayfa

EFTHavale

Yabancı Para Transferi

DBS Fatura

Kayıt Giriş / Gözlem

Tahmin Paketleri Gözlem

Bayi Limit Bilgi/İzleme

E-Fatura/DBS Ödeme

Tedarikçi Finansmanı

Süreklili Çek Başvuru

Akademik İşlemler

Çıkış

SAL CAR PER CUM CMT PZR

12.00 TRY

Özetlenen Sıfırlama / Yabancı Para TL
Yabancı Para/Özetlenen Sıfırlama
0,00 TL / 0,00 TL

Özetlenen Sıfırlama / Yabancı Para USD
Yabancı Para/Özetlenen Sıfırlama
0,00 USD / 0,00 USD

Gözetim: 10/10

Gözetim

BEKLEYEN İŞLEMLER

EFTHavale Yabancı Para Tedarikçi Finansmanı DBS Future

Bankaya Gönderilecekler

EFTHavale	Yabancı Para	Tedarikçi Finansmanı	DBS Future
03.12.2023-06:14	1,00		Gözetim
21.11.2023-13:20	1,00		Gözetim
12.10.2023-13:13	11,00		Gözetim

Tamamla Gözetim

KAMPANYA / DUYURU

Finans Yıldızı kampanya metni

Finans Yıldızı

Son Başarılı Giriş: 05/07/2023 - 14:41
Son Başarısız Giriş:

Dijital Kâğıdı >

TAKVİM

EFTHavale Yabancı Para Tedarikçi Finansmanı DBS Future

Temmuz 2023

PET SAL CAR PER CUM CMT PZR

123,12 TRY

BEKLEYEN İŞLEMLER

EFTHavale Yabancı Para Tedarikçi Finansmanı DBS Future

Bekleyen işleminiz bulunmamaktadır.

KAMPANYA / DUYURU

Finans Yıldızı Kampanya Metni Deneme Damla

DBS Fatura Giriş/Gözlem:

- Bu menüden, bayilere ait fatura bilgileri oluşturulabilir, daha önce oluşturulmuş fatura bilgileri ekranda yer alan arama kriterleri ile gözlemlenebilir.
- Bankadan gelen limit dosyaları ile sisteme tanımlanmış olan müşteri/bayi no ve bayi unvanı ve bunlar dışındaki fatura no, döviz kodu, aktarım durumu, vade tarihi aralığı ve aktarım tarihi aralığı kriterlerine göre Gelişmiş Arama butonundan arama yapılabilir. Bu kriterlerin sadece biri seçilebileceği gibi, birden fazlası aynı anda da seçilebilir. Daha çok kriter girilerek arama aralığı azaltılabilir. Kriter seçimi zorunlu değildir. Hiçbir kriter girilmeden arama yapıldığında, girilmiş olan bütün ödemeler ekrana gelir.
- Müşteri/Bayi, bayi unvanı, kayıt tipi, döviz kodu ve aktarım durumu listeden seçilir. Müşteri/Bayi listesi bayi unvanı seçimine göre şekillenmektedir.
- DBS "Fatura Arama" alanında "Oluşturma Tarihi" otomatik olarak o günün tarihi gelecektir. Tarih silinip "Listele" denildiğinde daha önce girişi yapılmış olan faturalar listelenir.

Finans Yıldızı

Son Başarılı Giriş: 05/07/2023 - 14:41
Son Başarısız Giriş:

Dijital Kâğıdı >

+

DBS Fatura Giriş ve Talimat Listesi

Talimat Arama

Bayı

Oluşturma Tarihi
5 Haziran - 5 Temmuz 2023

Daha Fazla Filtre

Kayıt Ekle

Düzenle

Paket Hazırla

BAYI NO & BAYI UNVANI	FATURA NO	VADE TARİHİ	TUTAR BİLGİLERİ	TAHŞİL BİLGİLERİ/TAHŞİL EDİLEN TUTAR	OLUŞTURULMA BİLGİLERİ	AÇIKLAMA
M.1.047.0004 TESTSOHADBS232909	aa123123	05.07.2023	123.12 Türk Lirası	- Türk Lirası	05.07.2023 TESTAD10771290 TESTSOHAD10771290	test fatura
M.1.025.0005 TESTSOHAD113327997	3465	14.06.2023	4.575.00 Euro	- Euro	12.06.2023 TESTAD10771290 TESTSOHAD10771290	
M.1.025.0005 TESTSOHAD113327997	4353	14.06.2023	35.00 Euro	- Euro	09.06.2023 TESTAD10771290 TESTSOHAD10771290	

0 / 3 kayıt

Excel'e Çıkart

Kayıt Girişi:

- Yeni Fatura kaydı yaratmak için “Yeni Ekle” butonuna tıklanır ve açılan ekranda daha önce gelen limit dosyalarından sistem tarafından kaydedilmiş olan bayilerden seçim yapılarak fatura bilgileri doldurulur. Bayi kodu, fatura tipi, fatura no, tutar ve vade tarihi zorunlu alanlardır. Bayi bilgileri, bayi kodu girilince otomatik olarak ekrana gelir. Kaydet tuşu ile fatura kayıt işlemi tamamlanır. Açılan ekranda “Fatura Başarıyla Kaydedildi” bilgisi gelir.
- Daha önce bankaya iletmış olan bir faturayı iptal etmek için Fatura işlem Türü “İptal”, güncellemek için ise “Değişiklik” olarak seçilmelidir.
- Yeni fatura girişi yapılırken “Kayıt Tipi”; “Yeni Fatura” olarak seçilmelidir.
- Zorunlu alanlar doldurulup Kaydedildiğinde Aktarım Bilgisi; “Pakete Bağlanmamış” konumunda olur. “Aktarım Bilgisi” her aşamada güncellenip ekrana yansıtacaktır.

Finans Yıldızı

Son Başarılı Giriş: 05/07/2023 - 14:41
Son Başarısız Giriş:

Dijital Kâğıdı >

+

DBS Fatura Giriş ve Talimat Listesi

Talimat Arama

Bayı

Oluşturma Tarihi
5 Haziran - 5 Temmuz 2023

Daha Fazla Filtre

Kayıt Ekle

Düzenle

Paket Hazırla

BAYI NO & BAYI UNVANI	FATURA NO	VADE TARİHİ	TUTAR BİLGİLERİ	TAHŞİL BİLGİLERİ/TAHŞİL EDİLEN TUTAR	OLUŞTURULMA BİLGİLERİ	AÇIKLAMA
M.1.047.0004 TESTSOHADBS232909	aa123123	05.07.2023	123.12 Türk Lirası	- Türk Lirası	05.07.2023 TESTAD10771290 TESTSOHAD10771290	test fatura
M.1.025.0005 TESTSOHAD113327997	3465	14.06.2023	4.575.00 Euro	- Euro	12.06.2023 TESTAD10771290 TESTSOHAD10771290	
M.1.025.0005 TESTSOHAD113327997	4353	14.06.2023	35.00 Euro	- Euro	09.06.2023 TESTAD10771290 TESTSOHAD10771290	

0 / 3 kayıt

Excel'e Çıkart

Kayıt Giriş

Kayıt Alıcısı

Bayı

Bayı

Kayıt Tipi

Kayıt Tipi

Fatura No

Fatura No giriniz

Tutar

Tutar giriniz

Döviz Cinsi

Seçiniz

İşlem Vade Tarihi

Tarih Seçiniz

Açıklama

Açıklama giriniz

Temizle

Kayıt ve Yeni Ekle

Kayıt ve Çık

Dosyadan Toplu Kayıt Yükle:

- Dosyadan Toplu Kayıt Yükle butonu ile ilgili excel dosyası seçilip yüklenerek, faturalar toplu şekilde eklenebilir.

Talimat Paketi Hazırla:

- Aktarım Bilgisi "Pakete Bağlanmamış" statüsünde olan faturalar soldaki kutucuk işaretlenerek seçilir ve "Talimat Paketi Hazırla" tuşuna basılır. Ekranda "Seçilen kayıtlardan talimat paketi oluşturuldu" bilgisi verilir. Tamama basıldığında "DBS Fatura Giriş/ Gözlem" ekranına dönülür. Aktarım Bilgisi; "Gönderime Hazır" konuma gelir. "DBS Fatura Talimat Paket Listesinden" de o kayıt seçilerek bankaya gönderilir.

- Liste ekranında yer alan “Akıbet Durumu” bilgisi, sistemsel olarak güncellenmektedir. Faturanın girişinden bankaya gönderilene kadarki süreçteki durum değişiklikleri anında sisteme yansır. Bankadan gelen dosyalarda yer alan akıbet bilgileri ise (Fatura onaylandı, vade aşıldı, iptal işlemi gerçekleşti vb.) her 15 dakikada bir yapılan tarama sonucunda sisteme yansımaktadır.
- Gözlem ekranının Excele Çıkar butonu ile arama sonucu çıkan bütün faturalar bir excel dosyasına, gözlem ekranındaki aynı sıra ile aktarılır. Butona tıklandığında bir menü açılır. Bu menüden, kaydet seçeneği ile dosya kaydedilebilir veya birlikte aç seçeneği ile daha sonra kaydetmek için açılabilir. Birlikte aç seçeneğinde Excel seçili olarak gelecektir.

Finans Yıldızı Son Başarılı Giriş: 05/07/2023 - 14:41 Son Başarısız Giriş: [Dijital Kâğıdı](#) +

Talimat Paketleri Gözlem

Bankaya Gönderilecekler Onayında Bekleyenler **Onaya Gönderilenler** Bankaya Gönderilenler

Talimat Arama İşlem Ara Alıcı **Onaylama Tarihi: 5 Haziran - 5 Temmuz 2023** Daha Fazla Filtre

PAKET / İŞLEM ADI	OLUŞTURMA BİLGİLERİ	İŞLEM BİLGİLERİ	DURUM	AKTARILMA TARİHİ
05.07.2023-14:45 Paket	TESTAD10771290 TESTSOYAD10771290 05.07.2023	123.12	Onay Bekliyor	-

0 / 1 kayıt

Excel'e Çıkart

Bayi Limit Bilgileri Listesi:

- Sisteme bilgilerini girilmiş olan bayilerin limit tutarları ve kullanılabilir limit bilgileri gözlemlenir.

Finans Yıldızı Son Başarılı Giriş: 05/07/2023 - 14:41 Son Başarısız Giriş: [Dijital Kâğıdı](#) +

DBS Bayi Limit Listesi

Talimat Arama İşlem Ara Bayi **Daha Fazla Filtre**

BAYİ NO & BAYİ UNVANI	MÜŞTERİ LİMİT TUTARI	KULLANILAN KREDİ TUTARI	GARANTİLİ FATURA TUTARI	GARANTİSİZ FATURA TUTARI	KULLANILABİLİR LİMİT	VADESİ GEÇEN TUTAR
M.1.006.0011 TESTSOYAD46325522	200.000,00 TL	0,00 TL	0,00 TL	0,00 TL	200.000,00 TL	0,00 TL
M.1.023.0011 TESTSOYAD10640846	2.100.000,00 TL	0,00 TL	1.516.471,22 TL	0,00 TL	583.528,78 TL	0,00 TL
M.1.025.0005 TESTSOYAD113327997	6.600.000,00 TL	0,00 TL	4.418.714,45 TL	0,00 TL	2.181.285,55 TL	0,00 TL
M.1.027.0014 TESTSOYAD135173825	35.000,00 TL	0,00 TL	0,00 TL	0,00 TL	35.000,00 TL	0,00 TL
M.1.034.0004 TESTSOYAD17603367	6.900.000,00 TL	0,00 TL	2.806.860,05 TL	0,00 TL	4.093.139,95 TL	0,00 TL
M.1.034.0037 TESTSOYAD131337440	2.000.000,00 TL	0,00 TL	1.473.007,81 TL	0,00 TL	526.992,19 TL	0,00 TL
M.1.034.0231 TESTSOYAD14483861	4.308.000,00 TL	0,00 TL	2.146.536,77 TL	0,00 TL	2.161.463,23 TL	0,00 TL
M.1.038.0002 TESTSOYAD17603319	19.225.000,00 TL	0,00 TL	6.918.195,36 TL	0,00 TL	12.306.804,64 TL	176.169,80 TL

0 / 24 kayıt

Excel'e Çıkart

Paket İçeriğini Düzenle:

- “Fatura Giriş/ Gözlem” ekranında yer alan “Düzenle” linkine tıklanarak girilen ekranda firma kullanıcısı, girmiş olduğu faturalara ait bilgileri değiştirip güncelleyebilir.
- Bilgileri güncellenecek olan faturanın, fatura giriş gözlem ekranındaki listede kutucuk tıklandıktan sonra, “Düzenle” tuşuna basılır. DBS Fatura Giriş/ Gözlem ekranı açılır. Açılan ekranda, faturanın mevcut bilgileri dolu görünür. Bu bilgilerin hepsi değiştirilebilir.
- Güncelleme işlemi, eğer fatura bankaya gönderilmediyse sadece akıbet durumu boş olan faturalarda yapılabilir. Pakete bağlanmış ama bankaya gönderilmemiş bir faturada değişiklik yapılabilmesi için paketin reddedilmesi gerekmektedir. Paket reddedildiğinde içindeki bütün faturaların akıbet durumu boş hale gelir. Fatura bankaya gönderildiyse söz konusu faturanın değişiklik veya iptal faturası olarak yeniden girişinin yapılması ve bankaya gönderilmesi gerekecektir.

Finans Yıldızı

Son Başarılı Giriş: 05/07/2023 - 14:41
Son Başarısız Giriş:

Dijital Kâğıdı

Paket İçeriği Düzenle

05.07.2023-14:45 İçeriği

Yeni Kayıt Ekle | Var Olan Kayıtlardan Ekle | Paketten Çıkart | Çıkış

BAYI NO & BAYI UNVANI	FATURA NO	VADE TARİHİ	TUTAR BİLGİLERİ	TAHŞİL BİLGİLERİ/TAHŞİL EDİLEN TUTAR	OLUŞTURULMA BİLGİLERİ	AÇIKLAMA	AKTARIM BİLGİLERİ
M.1.047.0004 TESTSOYAD85232909	aa123123	05.07.2023	123.12 Türk Lirası	- Türk Lirası	05.07.2023 TESTAD10771290 TESTSOYAD10771290	test fatura	Onay Bekliyor

0 / 1 kayıt

Excel'e Çıkart

Finans Yıldızı

Son Başarılı Giriş: 05/07/2023 - 14:41
Son Başarısız Giriş:

Dijital Kâğıdı

Paket İçeriği Düzenle

05.07.2023-14:45 İçeriği

Yeni Kayıt Ekle | Var Olan Kayıtlardan Ekle | Paketten Çıkart | Çıkış

BAYI NO & BAYI UNVANI	FATURA NO	VADE TARİHİ	TUTAR BİLGİLERİ	TAHŞİL BİLGİLERİ/TAHŞİL EDİLEN TUTAR	OLUŞTURULMA BİLGİLERİ	AÇIKLAMA	AKTARIM BİLGİLERİ
M.1.047.0004 TESTSOYAD85232909	aa123123	05.07.2023	123.12 Türk Lirası	- Türk Lirası	05.07.2023 TESTAD10771290 TESTSOYAD10771290	test fatura	Onay Bekliyor

1 / 1 kayıt

Excel'e Çıkart

Kayıt Düzenle

Kayıtlı Alıcıya

Bayi: M.1.047.0004-TESTSOYAD85232909

Ünvan: TESTSOYAD85232909

Bayi Dba Limiti: 500.000.00 TL

İhtikar Kredi: 0.00 TL

Kullanılabilir Limit: 500.000.00 TL

Garantili Fatura Tutarı: 0.00 TL

Garantisiz Fatura Tutarı: 0.00 TL

Kayıt Tipi: Yeni fatura

Fatura No: aa123123

Tutar: 123.12

Döviz Cinsi: Türk Lirası

İşlem Vade Tarihi: Bugün

Açıklama: test fatura

Tamamla | Kaydet ve Yeni Ekle | Kaydet ve Çık

TEDARİKÇİ FİNANSMANI

Tedarikçilerin firma adına düzenlemiş olduğu fatura bilgilerinin Tedarikçi Finansmanı kapsamında iskonto edilebilmesi amacıyla bankaya gönderilmesini sağlamaktadır.

Akış süreci;

- “TDF Fatura Giriş/Gözlem” ekranından “Yeni Ekle” tıklanarak zorunlu (yıldızlı) alanlar doldurulur ve fatura girişi yapılır. Kaydedildiğinde Fatura Özelliği; “Pakete *Bağlanmamış*” statüsüne gelir.
- Girilen fatura sütünü kolonunun üzerine tıklanarak “Talimat Paketi Hazırla” butonu tıklanır (Birden fazla kayıt için aynı anda talimat paketi hazırlanabilir.)
- Fatura özelliği “Pakete bağlanmamış” statüsünden onay gerekiyorsa “*Onay Bekliyor*” statüsüne geçer, onay gerekmiyorsa Gönderime Hazır konuma gelir.
- Talimat paketi hazırlanan Fatura veya Faturalar “TDF Fatura Onay Bekleyen Paketler” sekmesinden seçilir. “Onayla” butonu tıklanarak onaylanır.
- İlgili kayıt “TDF Fatura Talimat Paket Listesinden” seçilerek “Bankaya Gönder” butonuyla bankaya gönderilir.

TDF Fatura Giriş / Gözlem:

- Tedarikçilere ait fatura bilgileri oluşturulabilir, daha önce oluşturulmuş fatura bilgileri ekranda yer alan arama kriterleri ile gözlemlenebilir.
- Adres defteri ile sisteme tanımlanmış olan tedarikçi no ve tedarikçi unvanı ve bunlar dışındaki fatura no, akıbet durumu, vade tarihi aralığı ve aktarım tarihi aralığı kriterlerine göre arama yapılabilir. Bu kriterlerin sadece biri seçilebileceği gibi, birden fazlası aynı anda da seçilebilir. Daha çok kriter girilerek arama aralığı azaltılabilir. Kriter seçimi zorunlu değildir. Hiçbir kriter girilmeden arama yapıldığında, girilmiş olan bütün ödemeler ekrana gelir.
- Tedarikçi no, tedarikçi unvanı ve akıbet durumu, combo boxtan seçilir. Tedarikçi no combo box'ı, tedarikçi unvanı seçimine göre şekillenmektedir.
- Fatura Arama ekranından “Oluşturma Tarihi” otomatik olarak o günün tarihi gelir. Tarih silinerek “Listele” tıklandığında girişi yapılmış tüm faturalar gözlemlenebilir.

Finans Yıldızı

Son Başarılı Giriş: 05/07/2023 - 14:50
Son Başarısız Giriş:

Dijital Kâğıdı

Tedarikçi Finansmanı Giriş ve Talimat Listesi

Talimat Arama

İşlem Ara

Tedarikçi Arama

Oluşturma Tarihi: 5 Haziran - 5 Temmuz 2023

Daha Fazla Filtre

Kayıt Ekle

Değiştiren Yükle

Paket Hazırla

TEDARİKÇİ NO & TEDARİKÇİ UNVANI	FATURA TİPİ & ÖZELLİĞİ	FATURA NO & FATURA TARİHİ	SERİ NO & SIRA NO	FATURA TUTARI & TAKSİT	VADE TARİHİ	OLUŞTURULMA BİLGİLERİ
14 7700393061	E-arşiv Fatura Yeni Kayıt	AFT96325 30.06.2023	AFT 9632584	40.000,00 Türk Lirası 5 Taksit	30.06.2023	22.06.2023 TESTAD10817898 KDFXCAGTESTSOYAD10817898
14 7700393061	E-arşiv Fatura Yeni Kayıt	AFT963258 30.06.2023	AFT 9632584	40.000,00 Türk Lirası 5 Taksit	30.06.2023	22.06.2023 TESTAD10817898 KDFXCAGTESTSOYAD10817898
14 7700393061	E-arşiv Fatura Yeni Kayıt	AFT963258 30.06.2023	AFT 9632584	40.000,00 Türk Lirası 5 Taksit	30.06.2023	22.06.2023 TESTAD10817898 KDFXCAGTESTSOYAD10817898
14 7700393061	E-arşiv Fatura Yeni Kayıt	AFT963258 30.06.2023	AFT 9632584	40.000,00 Türk Lirası 5 Taksit	30.06.2023	22.06.2023 TESTAD10817898 KDFXCAGTESTSOYAD10817898
14 7700393061	E-arşiv Fatura Yeni Kayıt	AFT963258 30.06.2023	AFT 9632584	40.000,00 Türk Lirası 5 Taksit	30.06.2023	22.06.2023 TESTAD10817898 KDFXCAGTESTSOYAD10817898
14 7700393061	E-arşiv Fatura Yeni Kayıt	AFT963258 30.06.2023	AFT 9632584	40.000,00 Türk Lirası 5 Taksit	30.06.2023	22.06.2023 TESTAD10817898 KDFXCAGTESTSOYAD10817898

0 / 23 kayıt

Excel'e Çıkar

Kayıt Girişi:

- Yeni Fatura kaydı yaratmak için “Yeni Ekle” butonuna tıklanır ve açılan ekranda daha önceden kaydedilmiş tedarikçilerden seçim yapılarak fatura bilgileri doldurulur. Bu ekrandaki bütün alanlar zorunludur. “Kaydet” tuşu ile fatura kayıt işlemi tamamlanır. Açılan ekranda “Fatura Başarıyla Kaydedildi” bilgisi gelir.
- Daha önce bankaya iletmış olan bir faturayı iptal etmek için Fatura işlem Türü “İptal” olarak seçilmelidir.

Finans Yıldızı

Son Başarılı Giriş: 05/07/2023 - 14:50
Son Başarısız Giriş:

Dijital Kâğıdı

Tedarikçi Finansmanı Giriş ve Talimat Listesi

Talimat Arama

İşlem Ara

Tedarikçi Arama

Oluşturma Tarihi: 5 Haziran - 5 Temmuz 2023

Daha Fazla Filtre

Kayıt Ekle

Değiştiren Yükle

Paket Hazırla

Kayıt Giriş

Kayıt Almaya

Yeni Almaya

Tedarikçi No *

Tedarikçi Unvanı *

Fatura Türü *

Fatura İşlem Türü *

E-Fatura Numarası *

Fatura Tutarı *

KDV'li Tutar

İskonto Edilebilir Tutar

Fatura Tarihi

Vade Tarihi *

Tedarikçi No Giriniz

Tedarikçi Unvanı Giriniz

Fatura Türü Seçiniz

Fatura İşlem Türü Seçiniz

E-Fatura Numarası Giriniz

Tutar Giriniz

KDV'li Tutar

Tutar Giriniz

Tutar Giriniz (Opsiyonel)

Fatura Tarihi Seçiniz (Opsiyonel)

Vade Tarihi Seçiniz

Tamamla

Kayıt ve Yeni Ekle

Kayıt ve Çık

- Liste ekranında yer alan Akıbet Durumu bilgisi, sistemsel olarak güncellenmektedir. Faturanın girişinden bankaya gönderilene kadarki süreçteki durum değişiklikleri anında sisteme yansır. Bankadan gelen dosyalarda yer alan akıbet bilgileri ise (Fatura yüklendi, fatura iptal edildi, tedarikçi statüsü pasif vb.) her 15 dakikada bir yapılan tarama sonucunda sisteme yansımaktadır.
- Gözlem ekranının sol alt kısmında bulunan Excele Çıkar butonu ile arama sonucu çıkan bütün faturalar bir excel dosyasına, gözlem ekranındaki aynı sıra ile aktarılır.

Finans Yıldızı

Son Başarılı Giriş: 05/07/2023 - 14:50
Son Başarısız Giriş:

Dijital Köprü

Talimat Paketleri Gözlem

Barkaya Gönderilecekler Onayında Bekleyenler Onaya Gönderilenler Barkaya Gönderilenler

Talimat Arama

İşlem Ara

Alıcı

Oluşturma Tarihi: 5 Haziran - 5 Temmuz 2023

Daha Fazla Filtre

PAKET / İŞLEM ADI	OLUŞTURMA BİLGİLERİ	İŞLEM BİLGİLERİ	DURUM	AKTARILMA TARİHİ
05.07.2023-14:52 Paket	0052076466 05.07.2023	123.123,00	Onay Bekliyor	-

0 / 1 kayıt

Excel'e Çıkart

Paket İçeriğini Düzenle:

- “TDF Fatura Giriş/Gözlem” ekranında yer alan “Düzenle” linkine tıklanarak girilen ekranda daha önce girilen faturalara ait bilgiler değiştirilip güncellenebilir.
- Bilgileri güncellenecek olan faturanın, fatura giriş gözlem ekranındaki listede sol tarafında yer alan kutucuk tıklandıktan sonra düzenleme butonuna basılır. Tedarikçi Fatura Giriş ekranı açılır. Açılan ekranda, faturanın mevcut bilgileri dolu görünür ve hepsi değiştirilebilir.

Finans Yıldızı

Son Başarılı Giriş: 05/07/2023 - 14:50
Son Başarısız Giriş:

Dijital Köprü

Paket İçeriği Düzenle

05.07.2023-14:52 İçeriği

Yeni Kayıt Ekle | Var Olan Kayıtlardan Ekle | Paketten Çıkart | Çık

TEDARİKÇİ NO & TEDARİKÇİ UNVANI	FATURA TİPİ & ÖZELLİĞİ	FATURA NO & FATURA TARİHİ	SERİ NO & SIRA NO	FATURA TUTARI & TAKSİT	VADE TARİHİ	OLUŞTURULMA BİLGİLERİ	AKTARIM BİLGİLERİ
7700393061 test	E-fatura Yeni Kayıt	00123123 05.07.2023	001 23123	123.123,00 Türk Lirası 0	07.07.2023	05.07.2023 TESTAD10817898 KOPINCA2TESTSONAD10817898	Onay Bekliyor -

0 / 1 kayıt

Excel'e Çıkart

Adres Defteri:

- Yeni tedarikçiler tanımlanabilir, mevcut tedarikçi bilgileri gözlemlenip, güncellenebilir.
- Yeni tedarikçi eklemek için “Yeni Ekle” butonuna basılır, açılan ekranda tedarikçi numarası ve Tedarikçi Unvan bilgileri girilerek kayıt işlemi tamamlanır.

- Mevcut tedarikçi bilgisinde güncelleme yapmak için tedarikçi seçildikten sonra “Düzenle” butonuna basılır. “Düzenle” butonuna basıldığında Tedarikçi no, unvan, TCKN / VKN alanları dolu olarak gelir, güncellenmek istenen kısım güncellenip, kaydedilir.
- Adres defteri ekranından toplu olarak tüm tedarikçi bilgileri gözlemlenip, excel dosya ile liste alınabilmektedir.

Finans Yıldızı

Son Başarılı Giriş: 05/07/2023 - 14:50
Son Başarısız Giriş:

Dijital Köprü

Adres Defteri

Alıcı Arama

İşlem Ara

Tedarikçi

Oluşturma Tarihi: 5 Haziran - 5 Temmuz 2023

Daha Fazla Filtre

Yeni Ekle Düzenle Sil

TEDARİKÇİ NO & UNVANI	TEDARİKÇİ VKN/TCKN	OLUŞTURAN KULLANICI	OLUŞTURMA TARİHİ
yeni tedarikçi adres def.de yok ted. unvan adres def. yok		0052076466	22.06.2023
7700393062 ted.7700393061		0052076466	20.06.2023

0 / 2 kayıt

Excel'e Çıkart

Finans Yıldızı

Son Başarılı Giriş: 05/07/2023 - 14:50
Son Başarısız Giriş:

Dijital Köprü

Adres Defteri

Alıcı Arama

İşlem Ara

Tedarikçi

Oluşturma Tarihi: 5 Haziran - 5 Temmuz 2023

Daha Fazla Filtre

Yeni Ekle Düzenle Sil

TEDARİKÇİ NO & UNVANI	TEDARİKÇİ VKN/TCKN	OLUŞTURAN KULLANICI	OLUŞTURMA TARİHİ
yeni tedarikçi adres def.de yok ted. unvan adres def. yok		0052076466	22.06.2023
7700393062 ted.7700393061		0052076466	20.06.2023

0 / 2 kayıt

Excel'e Çıkart

Adres Defteri Yeni Giriş

Tedarikçi No *

Tedarikçi Unvan *

Tedarikçi TCKN/VKN

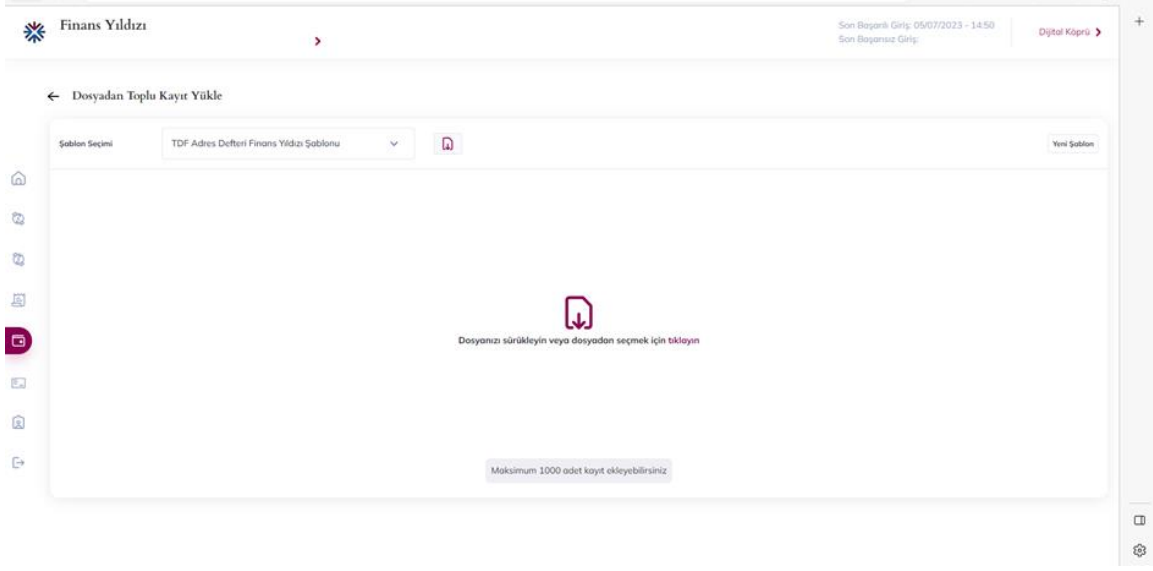
Tedarikçi No Giriniz

Tedarikçi Unvanı Giriniz

Tedarikçi TCKN/VKN Giriniz (Opsiyonel)

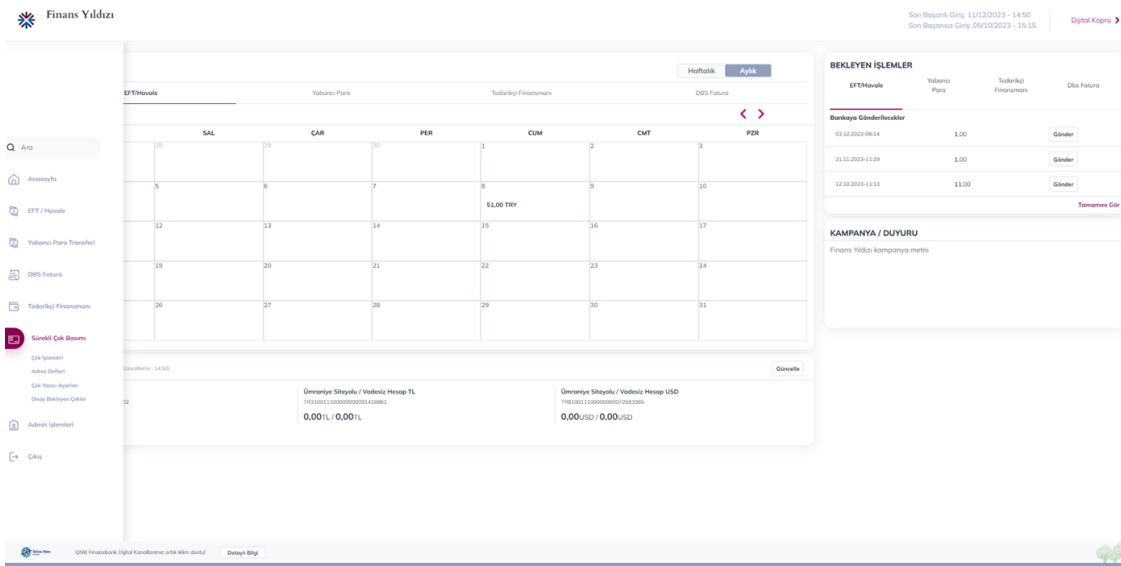
Temizle Kaydet

- “Dosyadan Toplu Kayıt Yükle” butonu ile ilgili excel dosyası seçilip yüklenerek, faturalar toplu şekilde eklenebilir.



SÜREKLİ ÇEK BASIMI

- Ödemelerini yoğun olarak çekle yapan firmaların çek bilgi girişlerini kolayca bilgisayarlarından yaparak, bankamız tarafından sağlanan sürekli çek formatına, bir yazıcı vasıtası ile basımını sağlayan bir modüldür.



Akış Süreci;

- Sürekli Çek Basımı menüsünden “Yeni Çek Giriş” butonu tıklanarak zorunlu (yıldızlı) alanlar doldurulup, kaydedilir.
- İlgili tutar onaya düşmesi gereken bir tutarsa “Onay Bekleyen Çekler” sekmesinden ilgili kayıt seçilerek “Onayla” butonuna basılıp, onaylanır.

- “Sürekli Çek Basımı” sekmesine geçilip ilgili satır seçilip, sağ üstte bulunan yazıcı butonu tıklanarak yazıcı seçimi yapılır. Pdf şeklinde açılan format sürekli çek formatında olup, matbu çek formu yazıcıya yerleştirilip, yazdırılır.
- İlgili tutar onaya düşmesi gerekmeyen bir tutarsa doğrudan “Çek İşlemleri” sekmesinden yazıcı butonu tıklanarak Pdf şeklinde açılan format sürekli çek formatında olup, matbu çek formu yazıcıya yerleştirilip, yazdırılır.

Programın Avantajları

- Elle yazılan çeklerde yapılabilecek muhtemel hatalar program yardımı ile minimuma indirilir.
- Zamandan tasarruf edilerek işgücü en aza indirilir.

- Çeklere ait vade/işlem tarihleri veya müşteri/referans numaraları bazında raporlar alınabilmektedir.
- Şablon indirilerek excel dosyasında oluşturulacak sürekli çek kayıtları toplu bir şekilde Finans Yıldızı'na yüklenebilir.

Adres Defteri:

- Sürekli çek modülünde adres defteri kısmında alıcılar kaydedilebilir. Kaydedilen alıcıların bilgilerinde düzenleme yapılabilir. Benzer şekilde "Dosyadan Yükle" seçeneği ile şablon indirilerek toplu bir şekilde kayıtlar Finans Yıldızı'na aktarılabilir.

ALICI REFERANSI	ALICI VANTON	ALICI UNVANI	VERGİ DAİRESİ	OLUŞTURULMA BİLGİLERİ
Kaan2	2222222200	Kaan Okay		05.07.2023 TESTAD10817898 KDFXCAGTESTSOYAD10817898
Mertcan 1	2296784024	Mertcan Tuna		05.07.2023 TESTAD10817898 KDFXCAGTESTSOYAD10817898

- Adres defterine yeni alıcı eklenirken zorunlu (yıldızlı) alanlar doldurularak kaydetme işlemi sağlanabilir.

Finans Yıldızı

Son Başarılı Giriş: 05/07/2023 - 14:50
Son Başarısız Giriş: [Dijital Kâprü](#)

Adres Defteri

Alıcı Arama

İşlem Araç

Alıcı

Tarih Aralığı: 5 Haziran - 5 Temmuz 2023

Daha Fazla Filtre

[Yeni Ekle](#) [Dışarıdan Yükle](#)

ALICI REFERANSI	ALICI VKN/TCKN	ALICI ADI	OLUŞTURULMA TARİHİ	OLUŞTURULMA BİLGİLERİ
Kaan2	2222222200		05.07.2023	TESTAD10817898 KDPXCAGTESTSOYAD10817898
Mertcan 1	2296764024		05.07.2023	TESTAD10817898 KDPXCAGTESTSOYAD10817898

Adres Defteri Yeni Giriş

Alıcı Adı Soyadı/Unvan *

Alıcı VKN/TCKN

Alıcı Referansı *

Vergi Dairesi

Tamamla [Kaydet ve Çık](#)

0 / 2 kayıt

[Excel'e Çıkart](#)

- Yeni yazıcı ayarları yapılabilir ve kaydedilebilir. Kaydedilen ayarlar üzerinde düzenleme işaretli buton ile yapılabilir.

Finans Yıldızı

Son Başarılı Giriş: 05/07/2023 - 14:50
Son Başarısız Giriş: [Dijital Kâprü](#)

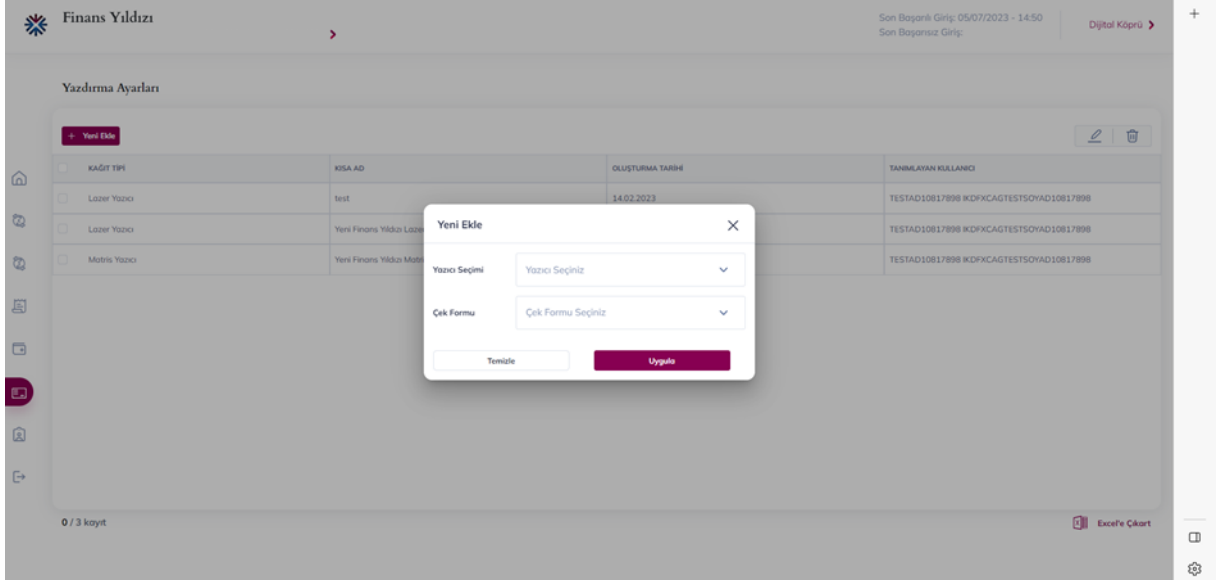
Yazdırma Ayarları

[Yeni Ekle](#)

KAGIT TİPİ	KISA AD	OLUŞTURMA TARİHİ	TANIMLAYAN KULLANICI
Lazer Yazıcı	test	14.02.2023	TESTAD10817898 KDPXCAGTESTSOYAD10817898
Lazer Yazıcı	Yeni Finans Yıldız Lazer Ayarları	01.05.2017	TESTAD10817898 KDPXCAGTESTSOYAD10817898
Matris Yazıcı	Yeni Finans Yıldız Matris Ayarları	01.05.2017	TESTAD10817898 KDPXCAGTESTSOYAD10817898

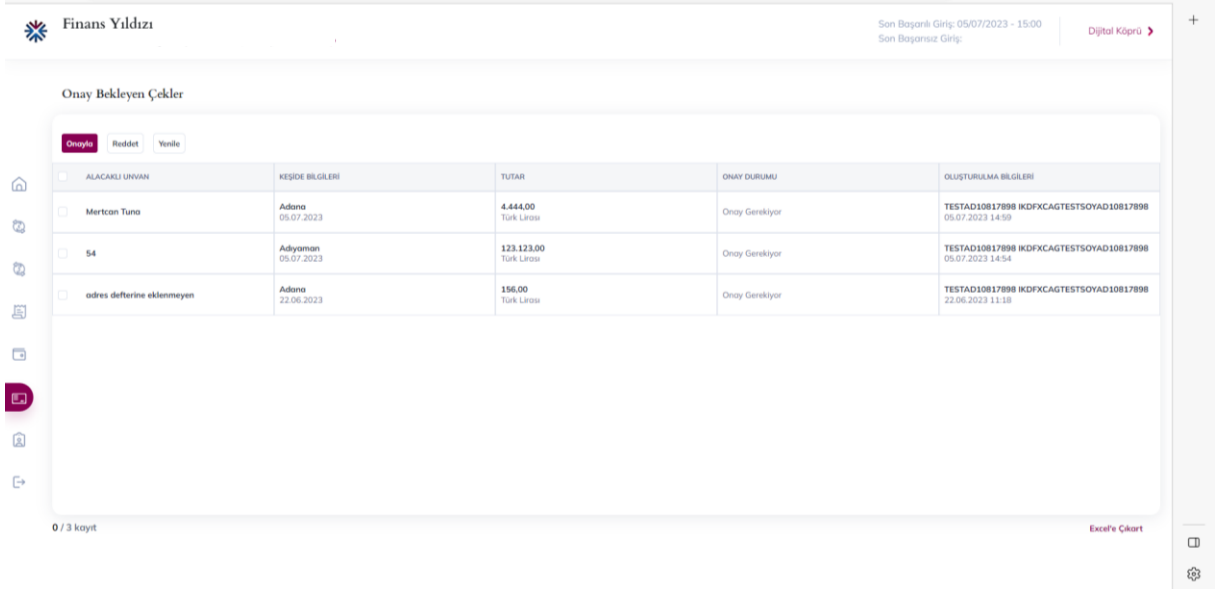
0 / 3 kayıt

[Excel'e Çıkart](#)



Onay Bekleyen Çekler:

- “Modül Onay Ayarları” kısmında belli tutar üzerindeki çekler için onay verilmesi gerekiyorsa girilen çekler onaya düşecektir.
- Onay bekleyen çekler sekmesinden ilgili çek seçilerek onaylanır, ardından çek yazdırılmaya hazır hale gelir. “Çek İşlemleri” sekmesine geçilip, onaylanan çek seçilerek matbu forma yazdırılır.



Finans Yıldızı

Son Bakiye Giriş: 05/07/2023 - 15:00
Son Bakiye Giriş:

Dijital Kâğıdı

+

Onay Bekleyen Çekler

Onayla

Reddet

Yenile

ALACAKLI UNVAN	KESİDE BİLGİLERİ	TUTAR	ONAY DURUMU	OLUŞTURULMA BİLGİLERİ
<input checked="" type="checkbox"/> Mertcan Tuna	Adana 05.07.2023	4.444,00 Türk Lirası	Onay Gerekiyor	TESTAD10817898 IKDFXCAGTESTSOYAD10817898 05.07.2023 14:59
<input type="checkbox"/> 54	Adana 05.07.2023		Onay Gerekiyor	TESTAD10817898 IKDFXCAGTESTSOYAD10817898 05.07.2023 14:54
<input type="checkbox"/> adres defterine eklenmeyen	Adana 22.06.2023		Onay Gerekiyor	TESTAD10817898 IKDFXCAGTESTSOYAD10817898 22.06.2023 11:18

Bilgilendirme

Seçtiğiniz kayıtlar onaylanacaktır. Kabul ediyor musunuz?

İptal Et

Onayla

1 / 3 kayıt

Excel'e Çıkart

+

Finans Yıldızı

Son Bakiye Giriş: 05/07/2023 - 15:00
Son Bakiye Giriş:

Dijital Kâğıdı

+

Sürekli Çek Basımı

Sürekli Çek Arama

İşlem Ara

Alacaklı

Olusturma Tarihi
5 Haziran - 5 Temmuz 2023

Daha Fazla Filtre

Yeni Çek Giriş

Dağıtılan Yükle

DURUMU	SERİ NO	ALICI UNVANI	OLUŞTURULMA BİLGİLERİ	YAZDIRMA BİLGİLERİ	ONAY DURUMU
<input checked="" type="checkbox"/> Yazdırılmadı	123123	Mertcan Tuna	TESTAD10817898 IKDFXCAGTESTSOYAD10817898 05.07.2023 14:59	+	Onaylandı
<input type="checkbox"/> Yazdırılmadı	123123	54	TESTAD10817898 IKDFXCAGTESTSOYAD10817898 05.07.2023 14:54	+	Onay Gerekiyor
<input type="checkbox"/> Yazdırılmadı		adres defterine ek	TESTAD10817898 IKDFXCAGTESTSOYAD10817898 22.06.2023 11:18	+	Onay Gerekiyor

Seçili Çekleri Yazdır

Yazıcı Seçimi Yazıcı Seçiniz

Yazıcı Ayan Seçimi Yazıcı Ayan Seçiniz

☐ Seçili çeklere artan düzende Seri No tanımla

☒ Alın VKN/TCKN ve Vergi Dairesi basılacak mı?

Tamamla

Yazdır

1 / 3 kayıt

Excel'e Çıkart

+

FİRMA ADMIN (ANA KULLANICI) İŞLEMLERİ:

- Ana kullanıcı, Finans Yıldızı Başvuru ve Ana Kullanıcı Tanım formunda belirtilmiş olan firmanın yetkili kullanıcısıdır. Bu kullanıcı, uygulamayı kullanacak alt kullanıcı bilgilerini ve rollerini tanımlama, ürün(modül) yetki belirleme yetkisine sahiptir.

The screenshot displays the Finans Yıldızı Admin interface. The top header shows the company name 'Finans Yıldızı' and the user's name 'Son Başarı Giriş: 12/12/2023 - 15:17'. The main area features a calendar view for the month of December 2023, with a sidebar menu on the left containing options like 'Anasayfa', 'EFT / Havalesi', 'Yabancı Para Transferleri', 'DİS Futura', 'Tutarlılık Finansman', 'Sınırlı Çıkış', 'Admin İşlemleri', 'Kullanıcı İşlemleri', 'Giriş-Çıkış', and 'Çıkış'. The 'Admin İşlemleri' section is currently active, showing a table of transactions with columns for 'SAL', 'ÇAR', 'PER', 'CUM', 'CMT', and 'PZR'. The table contains data for transactions in TRY and USD. A sidebar on the right shows 'BEKLEYEN İŞLEMLER' and 'KAMPANYA / DUYURU'.

- Ana kullanıcı ekranında uygulamaya giriş yapıldıktan sonra iki alt menü çıkar:

1. Admin İşlemleri:

- Finans Yıldızı kullanıcı işlemleri menüsünden yeni kullanıcı eklenir, mevcut kullanıcıların bilgileri güncellenir veya mevcut kullanıcı hesabı kapatılır.
- Kullanıcı arama alanı üzerinden istenilen arama kriterine göre arama yapılabilir ve "Listele" butonuna basılır.
- Excel Çıkart butonu ile Kullanıcı Listesi excel çıktısı olarak alınabilir.

The screenshot displays the 'Admin İşlemleri' section of the Finans Yıldızı Admin interface. The top header shows the company name 'Finans Yıldızı' and the user's name 'Son Başarı Giriş: 05/07/2023 - 15:00'. The main area features a table of users with columns for 'KULLANICI KODU', 'AD SOYAD & E-POSTA', 'ÜLKE KODU & TELEFON NO', and 'HESAP DURUMU'. The table contains data for several users, including '0052076466', '0053567120', '0053568539', '0053569519', '0053569520', '0053571379', and '0053575179'. A sidebar on the left shows the 'Admin İşlemleri' menu, and a sidebar on the right shows the 'Kullanıcı İşlemleri' menu.

- "Yeni Ekle" butonu ile alt kullanıcılar tanımlanır. Alt kullanıcı, admin kullanıcılarından farklı olarak giriş ve onay işlemlerini gerçekleştiren kullanıcılara verilen isimdir.

- Alt kullanıcı bilgileri ile zorunlu alanlar doldurulduktan sonra, Giriş Yetkisi ve Onay Yetkisi alanından kullanıcı rolü/ rolleri seçilir.
- Kullanılacak her modül için Giriş Yapan Kişi, 1. Onay ve 2. Onay rolleri mevcuttur. Giriş yapan kişi rolü zorunlu olmakla birlikte 1. Onay ve 2. Onay seçimleri tercihe bağlıdır. 2. Onay rolü tanımlandıysa, 1. Onay rolünün de tanımlanması unutulmamalıdır.
- Ana kullanıcı olarak tanımlanan kullanıcı aynı zamanda kendisi de uygulamada işlem/onay yapacak ise kendisini de alt kullanıcı olarak tanımlamalıdır.

2. Şifre Değişikliği:

- Her kullanıcı için Şifre Değişiklik ekranı açık gelir. Kullanıcılar bu ekrandan mevcut şifrelerini girerek, yeni Finans Yıldızı Şifrelerini belirleyebilirler. Şifre değişikliği yapıldığı takdirde, tüm kanallar için yeni belirlenen şifre geçerli olacaktır.